

MANUAL DE OPERAÇÕES - DERIVATIVOS COM CCP

CONTEÚDO

1 ATUALIZAÇÕES DA VERSÃO.....	3
2 INTRODUÇÃO.....	4
2.1 Ações dos botões das telas.....	5
3 LANÇAMENTOS	6
3.1 Cadastro de Clientes	6
3.2 Registro de Contrato de SWAP	7
3.3 Registro de Contrato de Termo de Moedas.....	12
3.4 Registro de Contrato de Opções	15
3.5 Antecipação.....	21
3.6 Anulação de Registro	28
3.7 Cancelamento de Antecipação	29
3.8 Exclusão de Contrato	30
3.9 Transferência de Conta e Posição	32
3.10 Cessão de Direito.....	36
3.11 Brokeragem	40
3.12 Registro e operações por arquivo.....	44
4 CONSULTA	46
4.1 Características de Contratos de Swap.....	46
4.2 Características de Contratos de Opção.....	49
4.3 Características de Contratos de Termo com CCP	54
4.4 Manutenção de Operações Pendentes	55
4.5 Consulta lançamentos de Opção Flexível com CCP	56
4.6 Consultas e relatórios	59
4.7 Consulta de Operações	62
4.8 Consulta de Arquivos e Relatórios	64
4.9 Consulta – Histórico de Ajuste de Proventos de Ações e BDRs com CCP	66
5 VARIÁVEIS ACEITA POR TIPO DE CONTRATO.....	67
5.1 Tabela Auxiliares – Swap, Termo e Opções	67
6 TARIFAÇÃO	67

1 ATUALIZAÇÕES DA VERSÃO

Versão	Atualização em	Atualização
1.0	06/11/2019	Alteração na descrição do campo “Monitoramento de Barreiras” do tópico ‘Registro de Contrato de Opções’
1.0	01/11/2019	Alteração na descrição do campo “Monitoramento de Barreiras” do tópico ‘Registro de Contrato de Opções’
1.0	25/09/2019	Alteração nos campos “Preço do Exercício” e “Limitador” do tópico ‘Registro de Contrato de Opções’
1.0	26/04/2019	Adequação do Manual para a plataforma NoMe.
2.0	30/03/2019	Inclusão das funcionalidades de anulação de registro via arquivo, atualização de campos e filtros na tela de característica de contrato de opções e a disponibilização da função de cadastro do investidor CCP.
2.1	12/06/2020	Inclusão de informações sobre Antecipação de SWAP.
2.2	28/09/2020	<ul style="list-style-type: none"> - Em Consultas: inclusão da funcionalidade de consulta de Histórico de Ajustes por Proventos com os campos de quantidades de antecipação antes e pós pagamento de proventos, conforme divulgado no comunicado 019/2020-VPC. - Inclusão sobre o processo de solicitação de exclusão de contratos - Referência ao arquivo NegBalcao que contém o estoque de contratos em aberto ajustados por provento data geração do arquivo. - Em Registro de Operações por Arquivo: incluída referência ao arquivo “Indexadores CCP” e link para acesso aos dados da Tarifação de Mercado de Balcão.
2.3	26/10/2020	<ul style="list-style-type: none"> - Em Registro: início do intervalo de verificação das barreiras Knock In e Knock Out a partir de D+1 da data de registro do contrato.
2.4	07/12/2020	<ul style="list-style-type: none"> - Em Registro, - Habilitação do registro de Opções Flexíveis de Índices e ETFs com monitoramento Discreto. - Em Exclusão do Contrato e na Consulta – Histórico de Ajuste de Proventos de Ações CCP: inclusão da documentação de funcionalidade já disponível ao mercado.
2.5	09/04/2021	Adequação das informações de “Cessão de Direito” para todos os produtos de Derivativos com CCP.
2.6	28/06/2021	<ul style="list-style-type: none"> - Em Consulta OTC, Inclusão do campo “Tipo Indicador” na consulta retornada em tela e arquivo exportado no malote, conforme mencionado no comunicado 010/2021-VPC
2.7	28/06/2021	<ul style="list-style-type: none"> - Em Brokeragem, Disponibilização de Registro de Broker de Swap com CCP via tela, conforme mencionado no comunicado 018/2021-VPC.
2.8	26/07/2021	<ul style="list-style-type: none"> - Opções Flexíveis de BDR - Em Registro: Inclusão de BDRs para registro de opções flexíveis no combo “Tipo Indicador”, conforme mencionado no comunicado 031/2021-VPC.
2.9	20/09/2021	<ul style="list-style-type: none"> - Consulta OTC Inclusão de opções de filtro para a consulta por Tipo Indicador e Variável, conforme mencionado no comunicado 049/2021-VPC
2.9	20/09/2021	<ul style="list-style-type: none"> - Consultas e Relatório – Negbalcao Disponibilização do arquivo negbalcao com os contratos em abertos antes da aplicação dos proventos, conforme mencionado no comunicado 049/2021-VPC
3.0	20/09/2021	<ul style="list-style-type: none"> - Transferência de Conta e Posição Inclusão de funcionalidade que permite a transferência de posição via sistema, conforme mencionado no comunicado 049/2021-VPC
3.1	20/09/2021	<ul style="list-style-type: none"> - Exclusão de Contrato Inclusão de funcionalidade que permite a exclusão de contratos via sistema, conforme mencionado no comunicado 049/2021-VPC
3.2	28/09/2021	Atualização de termos obsoletos do manual em aderência aos OC 005-2021 PRE, OC 022-2021 PRE, OC 109-2020 PRE quando se aplicar.
3.3	13/12/2021	Registro de Contrato de Opções

		Inclusão de novo campo opcional para auxiliar na identificação do lançamento das partes, conforme mencionado no comunicado 051/2021-VPC
3.4	06/06/2022	- Consulta Características de Contratos de Opção Inclusão de novos campos na tela de Relação: “Data da Antecipação”, “Fator Limitador”, “Fator Barreira KI” e “Fator Barreira KO”. - Exclusão de Contrato Inclusão de passo para a aprovação/aceite da B3 após solicitação de exclusão do contrato pelo Participante.
3.5	16/11/2022	- Especificação de quando o arquivo MovBalcão é gerado pelo sistema
3.6	11/04/2023	- Adição de comentário na seção 3.6 Antecipação sobre o <i>matching</i> necessitar da mesma forma de lançamento - Adição da regra de Pontas na seção 3.2 de Registro de Contratos de SWAP
3.7	19/06/2023	- Correção de ordem de contas no primeiro exemplo do registro de SWAP sobre P1 e P2
3.8	09/10/2023	- Inclusão do campo “Parâmetros em %”, de preenchimento opcional conforme comunicado externo 041/2023-VPC.
3.9	05/02/2024	Inclusão dos campos: “variável”, “boletim” e “proteção contra proventos” na consulta de contrato de opções, conforme divulgado no comunicado externo 062/2023-VPC.

2 INTRODUÇÃO

O Subsistema de Registro tem como objetivo o gerenciamento de operações de balcão e visa modernizar, aperfeiçoar e expandir o serviço de Registro de operações de balcão, oferecendo qualidade e agilidade aos Clientes, bem como ferramentas completas de análise para atividades de *back office*. Suas ferramentas e funcionalidades permitem aos usuários:

- Registrar operações de Derivativos de Balcão com CCP;
 - Swap
 - Termo
 - Opção
- Realizar consultas unificadas das operações realizadas no dia e consulta de posições em aberto, auxiliando no gerenciamento e no controle da posição de seus clientes;
- Comandar operações de Registro; Antecipação parcial e/ou total; Anulação de Registro; Anulação de Antecipação; diretamente pelo sistema ou;
- Os eventos de Transferência de Conta, Cessão de Direito e Transferência de Posição só serão realizados mediante solicitação junto a B3, que é responsável pelas devidas análises e execução deste tipo de operação.

Complementam esse Manual de Operações, contendo maior detalhamento dos parâmetros passíveis de registro e com as respectivas metodologias de cálculo os seguintes documentos:

- Manual de Normas de Derivativos de Balcão; e
- Caderno de Fórmulas – Derivativos de balcão com CCP.

Requisito Técnico:

Para um melhor funcionamento da plataforma sugerimos o uso do Microsoft Internet Explorer.

2.1 Ações dos botões das telas

Os botões das telas exibidas ao longo do manual estão relacionados às seguintes ações:

Botão	Funcionalidade
Enviar	Processa as informações, levando para a tela de confirmação.
Limpar Campos	Limpa os campos já preenchidos.
Desistir	Não processa as informações, saindo da tela e voltando à página do NoMe.
Prosseguir	Prossegue com a ação indicada na tela.
Pesquisar	Realiza pesquisa de acordo com dados inseridos na tela filtro.
Voltar	Volta à tela anterior com os últimos dados digitados.
Confirmar	Confirma os dados apresentados em tela.
Corrigir	Retorna a tela anterior com os dados editados para possível correção.
Atualizar	Reexecuta a consulta a partir dos filtros informados na tela de filtro.

3 LANÇAMENTOS

3.1 Cadastro

O registro de uma operação com garantia na plataforma NoMe somente poderá ser efetuado por um Participante de Registro conforme regras discriminadas no Manual de Acesso da B3.

Para atuar como Participante de Registro, a instituição deverá solicitar seu Direito de Acesso ao Subsistema de Registro exclusivamente para registro de Derivativos com CCP, ao departamento de Cadastro da B3 apresentando a documentação necessária, disponível no site www.b3.com.br.

O Participante de Registro deverá cadastrar as contas de seus clientes na plataforma NoMe e na plataforma SINCAD. O cadastro em ambas as plataformas é necessário para que o sistema crie uma correlação entre os clientes.

Na plataforma NoMe devem ser considerados dois processos distintos de cadastro:

- 1) **Comitentes** – Devem ser cadastrados no *Menu Identificação de Comitentes (SIC)*, conforme Manual de Operações “SIC - Identificação de Comitentes”.

São comitentes: Pessoa Física, Investidor não Residente (INR) e Pessoa Jurídica não financeira.

Esse cadastro poderá ser realizado via tela, individualmente, ou por arquivo, em lote.

- 2) **Investidor CCP** – Devem ser cadastrados no *Menu CCP > Administração > Manutenção > Cadastro de investidor CCP*.

São Investidores CCP: os clientes que possuem naturezas econômicas que por definição não podem atuar como comitente, portanto devem possuir conta própria: Fundos de Investimento, Sociedades Seguradoras e resseguradores locais, Entidades abertas e fechadas e de previdência complementar, Sociedades de capitalização, Instituições financeiras e demais instituições autorizadas a funcionar pelo Banco Central, observado que tais instituições tenham domicílio no Brasil e estejam sujeitas às regras previstas na legislação brasileira.

Tela Cadastro de Investidor CCP.

Descrição dos Campos da Tela de Cadastro de Investidor CCP.

Campo	Descrição
Investidor CCP(CNPJ)	CNPJ do investidor a ser cadastrado na família CCP.
Família CCP (Nome)	Nome da família CCP que o novo investidor fara parte.
Família CCP (CNPJ Titular)	CNPJ Titular da Família CCP.

Com os cadastros concluídos nas plataformas NoMe e SINCAD, é possível consultar se a correlação entre as contas do cliente, em ambas as plataformas, foi realizada corretamente. Sem a correlação entre os cadastros não será possível efetuar o registro do Derivativo com CCP.

Esta função também está disponível por arquivo, o leiaute do arquivo está disponível no site da B3, em [http://www.b3.com.br/pt_br/regulacao/estrutura-normativa/manuais-de-operacoes/manuais-operacionais/Leiautes - Derivativos com CCP](http://www.b3.com.br/pt_br/regulacao/estrutura-normativa/manuais-de-operacoes/manuais-operacionais/Leiautes%20-%20Derivativos%20com%20CCP) Para essa verificação, é preciso acessar a plataforma NoMe no menu lateral, CCP, Administração, Consultas e Consulta de Contas/Comitentes *Cetip* x Contas Sincad, preencher os dados do PR e cliente e clicar em Pesquisar.

O sistema exibirá a situação desta conta; caso esteja ativa, os registros das operações de derivativos com CCP já poderão ser realizados.

Dúvidas no procedimento do cadastro de contas poderão ser esclarecidas com a área de Cadastro no telefone: (011) 2565-5071 ou pelo e-mail cadastro@b3.com.br

3.2 Registro de Contrato de SWAP

Menu CCP > Contrato de Swap > Lançamentos > Registro de Contrato

Visão Geral

Através desta função, é possível registrar um contrato de Swap com CCP.

Para a definição de Ponta 1 e Ponta 2, é feita uma soma entre o radical da Conta Registradora com o tipo da Conta Registradora onde:

- A menor conta entre elas se torna a P1.
- Quando as duas contas são iguais, o sistema utilizará como P1 a ponta que for lançada no lado da Parte e como P2 a do lado Contraparte.
- Exemplo: Conta 1 = 05000.00-1 vs 04000.00-2
 - A P1 será: 04000.00-2
 - A P2 será: 05000.00-1
- Exemplo: Conta 1 = 05000.00-1 vs 05000.10-4
 - A P1 será a conta que fizer o primeiro lançamento

- A P2 será a conta que fizer o segundo lançamento

Tela Registro de Contrato – Swap

Registro de Contrato SWAP CCP - Pagamento Final

Parte				Contraparte			
Conta Registradora	Parte	Código do PR	Conta SINCAD	Conta Registradora	Contraparte	Código do PR	Conta SINCAD
Conta Repasse	Taxa Operacional	Valor / Percentual		Conta Repasse	Taxa Operacional	Valor / Percentual	
Membro de Compensação	Garantia			Membro de Compensação	Garantia		

Características

Data Início	Data Vencimento	Valor Base	Meu Número	Nº de Controle do PR
-------------	-----------------	------------	------------	----------------------

Curvas para Atualização

Parte			Contraparte		
Percentual	Categoria	Curva	Percentual	Categoria	Curva
+/-	Juros(% aa)		+/-	Juros(% aa)	

Cotação Inicial / Data de Cotação

Parte		Contraparte	
Cotação Inicial	Data de Cotação	Cotação Inicial	Data de Cotação

Enviar Limpar Campos Desistir

Descrição dos Campos da Tela Registro de Contrato - SWAP

Campo	Descrição
Conta Registradora - Parte	Campo de preenchimento obrigatório. Conta Registradora do Participante da Parte do contrato.
Parte	Campo de preenchimento obrigatório. Conta do cliente da parte do contrato.
Código do PR – Parte	Campo de preenchimento obrigatório. Código do Participante de Registro que está acessando o sistema e, consequentemente, registrando o contrato
Conta SINCAD - Parte	Campo de preenchimento obrigatório. Código da conta SINCAD do cliente de quem está registrando o contrato
Conta Repasse – Parte	Campo de preenchimento opcional (preenchimento só será obrigatório quando a conta tiver vínculo de repasse). Conta Registradora da conta de repasse do cliente final (cessionário da operação) da parte que está registrando o contrato, se houver
Taxa Operacional	Campo Opcional Indica a forma de cobrança da taxa operacional da operação, se aplicável. Valor meramente informativo. Opções: Percentual (será aplicado sobre o valor base remanescente); ou Valor.
Valor / Percentual	Campo de preenchimento opcional. Preencher com as opções “Valor” ou “Percentual” caso tenha sido cobrada uma taxa operacional no registro do contrato Informado com 13 (treze) inteiros e 4 (quatro) decimais.
Membro de Compensação	Campo não editável Aparece preenchido com o membro de compensação da parte na tela de confirmação do Registro
Garantia	Campo de preenchimento obrigatório. Opções “COM” e “SEM”, que indicam a existência ou não de garantia Para derivativos com garantia ao menos uma das pontas deve ser preenchida com a opção “COM”.

Conta Registradora - Contraparte	Campo de preenchimento obrigatório. Conta do Participante da Contraparte do contrato
Contraparte	Campo de preenchimento obrigatório apenas quando o participante de registro for o mesmo da parte. Conta do cliente da contraparte do contrato.
Código do PR – Parte	Campo de preenchimento obrigatório. Código do Participante de Registro da contraparte do contrato
Conta SINCAD - Parte	Campo de preenchimento obrigatório apenas quando o participante de registro for o mesmo da parte. Código da conta SINCAD do cliente da contraparte do contrato
Conta Repasse – Parte	Campo de preenchimento opcional (preenchimento só será obrigatório quando a conta tiver vínculo de repasse). Conta Registradora da conta de repasse do cliente final (cessionário da operação) da contraparte que na outra ponta do contrato, se houver.
Taxa Operacional	Campo Opcional Indica a forma de cobrança da taxa operacional da operação, se aplicável. Valor meramente informativo. Opções: Percentual (será aplicado sobre o valor base remanescente); ou Valor.
Valor Percentual	Campo de preenchimento opcional. Preencher com as opções “Valor” ou “Percentual” caso tenha sido cobrada uma taxa operacional no Registro do contrato Informado com 13 inteiros e 4 decimais
Membro de Compensação	Campo não editável Aparece preenchido com o Membro de Compensação da contraparte na tela de confirmação do registro
Garantia	Campo de preenchimento obrigatório. Opções “COM” e “SEM”, que indicam a existência ou não de garantia Para derivativos com garantia ao menos uma das pontas deve ser preenchida com a opção “COM”.

CARACTERÍSTICAS – Características básicas do contrato

Data Início	Campo de preenchimento obrigatório. Data a partir da qual as curvas do contrato passam a ser atualizadas.
Data Vencimento	Campo de preenchimento obrigatório. Data na qual o contrato de Swap vence. Deve ser maior que Data Início.
Valor Base	Campo de preenchimento obrigatório. Valor Base inicial da operação a partir do qual os parâmetros definidos para o contrato ou para a correção das operações a termo irão incidir. Com 14 (dez) inteiros e 2 (duas) casas decimais.
Meu Número	Campo de preenchimento obrigatório. Número atribuído à operação de registro de Swap. Número interno de cada Participante, identificando o lançamento.
Nº de Controle do PR	Campo de preenchimento Opcional Número atribuído pelo Participante de Registro para aquele contrato.

Curvas para atualização – Parte

Percentual	Campo de preenchimento obrigatório.
------------	-------------------------------------

	Valor percentual do parâmetro com que o participante e a sua contraparte desejam remunerar cada curva. Informado com até 3 (três) inteiros e 2 (dois) decimais.
Categoria	Campo de preenchimento obrigatório Campo tipo “domínio” com as opções: INDICES, INDICES DE PREÇOS, JUROS e TAXAS DE CAMBIO.
Curva	Campo de preenchimento obrigatório Campo deve ser preenchido com a escolha da curva do contrato, conforme parâmetros estabelecidos na Tabela Auxiliar – Swap com CCP.
+/-	Campo de preenchimento obrigatório, quando houver.
Juros (%aa)	Campo de preenchimento obrigatório, quando houver. Preencher em conjunto com Sinal . Informado com até 3 (três) números inteiros e 4 (quatro) decimais.

Curvas para atualização – Contraparte

Percentual	Campo de preenchimento obrigatório. Valor percentual do parâmetro com que o participante e a sua contraparte desejam remunerar cada curva. Informado com até 3 (três) inteiros e 2 (dois) decimais.
Categoria	Campo de preenchimento obrigatório Campo tipo “domínio” com as opções: INDICES, INDICES DE PREÇOS, JUROS e TAXAS DE CAMBIO.
Curva	Campo de preenchimento obrigatório Campo deve ser preenchido com a escolha da curva do contrato conforme parâmetros estabelecidos na Tabela Auxiliar – Swap com CCP.
+/-	Campo de preenchimento obrigatório, quando houver.
Juros (%aa)	Campo de preenchimento obrigatório, quando houver. Preencher em conjunto com Sinal. Informado com até 3 (três) inteiros e 4 (quatro) decimais.

Cotação Inicial / Data da Cotação - Parte

Cotação Inicial	Campo de preenchimento opcional. Permitido apenas para “TAXAS DE CAMBIO”. Informado com até 6 (seis) inteiros e 7 (sete) decimais.
Data da Cotação	Campo de preenchimento obrigatório para “TAXAS DE CAMBIO”. Campo tipo “domínio” com a opção: “D-1”.

Cotação Inicial / Data da Cotação - Contraparte

Cotação Inicial	Campo de preenchimento opcional. Permitido apenas para “TAXAS DE CAMBIO”. Informado com até 6 (seis) inteiros e 7 (sete) decimais.
Data da Cotação	Campo de preenchimento obrigatório para “TAXAS DE CAMBIO”. Campo tipo “domínio” com a opção: “D-1”.

Tela de Confirmação

> CCP > Contrato de Swap > Lançamentos > Registro de Contrato

Registro de Contrato SWAP CCP - Pagamento Final							
Parte				Contraparte			
Conta Registradora	Parte	Código do PR	Conta SINCAD	Conta Registradora	Contraparte	Código do PR	Conta SINCAD
03454.00-0	03454.00-0	90301	1	05000.00-5		500	
Conta Repasse	Taxa Operacional	Valor / Percentual	Membro de Compensação	Conta Repasse	Taxa Operacional	Valor / Percentual	Membro de Compensação
			90301				500
Garantia COM				Garantia SEM			
Características							
Data Início	Data Vencimento	Valor Base	Meu Número	Nº de Controle do PR			
14/09/2018	21/09/2018	1.000.000,00	7874				
Curvas para Atualização							
Parte			Contraparte				
Percentual	Categoria	Curva	Percentual	Categoria	Curva		
100,00	INDICES	IBOVESPA FECHAMENTO	100,00	JUROS	DI		
+/-	Juros(% aa)		+/-	Juros(% aa)			
Cotação Inicial / Data de Cotação							
Parte			Contraparte				
Cotação Inicial	Data de Cotação		Cotação Inicial	Data de Cotação			

Em operações de Comando Simples, ao selecionar o botão Enviar, o sistema exibe uma tela de confirmação, onde o Participante de Registro pode conferir os dados inseridos, com a possibilidade de confirmação, correção ou desistência. Após clicar no botão Confirmar, o sistema aprova os dados e exibe uma tela informando que o contrato foi registrado com sucesso.

Em operações de Duplo Comando, ao clicar no botão Confirmar, o sistema aprova os dados e exibe uma tela informando que o sistema está aguardando lançamento da contraparte.

A confirmação da contraparte pode ser feita de duas maneiras: pela própria tela de registro ou pela funcionalidade: “Operações > Lançamentos > Manutenção de Operações Pendentes”

Somente após o confronto automático das informações o sistema gera o número de identificação da Operação. Caso a operação não seja confirmada até o horário de encerramento, o sistema descartará essa ação ao final do dia.

3.3 Registro de Contrato de Termo de Moedas

Menu CCP > Contrato de Termo > Lançamentos > Registro de Contrato

Visão Geral

Esta função permite ao Participante registrar um contrato de Termo de Moedas.

Tela Registro de Contrato – Termo de Moedas

Contrato a Termo de Moedas

Parte

Conta Registradora

Conta

Código PR

Conta SINCAD

Taxa Operacional

Valor Taxa Operacional

Conta Repasse

Posição do Participante

Contraparte

Conta Registradora

Conta

Código PR

Conta SINCAD

Taxa Operacional

Valor Taxa Operacional

Conta Repasse

Características

Meu Número

Data de Início

Data de Vencimento

Valor Base(Referência)

Moeda Base(Referência)

Moeda Cotada

Taxa a Termo

Nº de Controle do PR

Referências Moeda Base / Moeda Cotada

Fonte de Informação - Moeda Base

Boletim - Moeda Base

Fonte de Informação - Moeda Cotada

Boletim - Moeda Cotada

Fixing e Vencimento

Tipo de Apuração

Data Fixing

Data de Liquidação

Enviar

Limpar Campos

Desistir

Descrição dos Campos da Tela Registro de Contrato – Termo de Moedas

Campo	Descrição
Conta Registradora - Parte	Campo de preenchimento obrigatório. Código da Conta Registradora que identifica o membro que está acessando o sistema e, conseqüentemente, registrando o contrato.
Conta - Parte	Campo de preenchimento obrigatório. Conta do cliente da parte do contrato.

Campo	Descrição
Código do PR – Parte	Campo de preenchimento obrigatório. Código do Participante de Registro que está acessando o sistema e, consequentemente, registrando o contrato
Conta SINCAD - Parte	Campo de preenchimento obrigatório. Código da conta SINCAD do cliente de quem está registrando o contrato
Conta Repasse – Parte	Campo de preenchimento opcional. (preenchimento só será obrigatório quando a conta tiver vínculo de repasse) Conta Registradora da conta de repasse do cliente (cessionário da operação) da parte que está registrando o contrato, se houver
Taxa Operacional	Campo Opcional Indica a forma de cobrança da taxa operacional da operação, se aplicável. Valor meramente informativo. Opções: Percentual (será aplicado sobre o valor base remanescente); ou Valor.
Valor / Percentual	Campo de preenchimento opcional. Preencher com as opções “valor” ou “percentual” caso tenha sido cobrada uma taxa operacional no Registro do contrato Informado com 13 (treze) inteiros e 4 (quatro) decimais.
Membro de Compensação	Campo não editável Aparece preenchido com o membro de compensação da parte na tela de confirmação do Registro
Garantia	Campo de preenchimento obrigatório. Opções “COM” e “SEM”, que indicam a existência ou não de garantia Para derivativos com garantia ao menos uma das pontas deve ser preenchida com a opção “COM”.
Conta Registradora - Contraparte	Campo de preenchimento obrigatório. Conta Registradora do Participante de Registro da contraparte do contrato
Conta Contraparte -	Campo de preenchimento obrigatório apenas quando o Participante de Registro for o mesmo da parte. Conta do cliente da contraparte do contrato.
Código do PR – Parte	Campo de preenchimento obrigatório. Código do Participante de Registro da contraparte do contrato
Conta SINCAD - Parte	Campo de preenchimento obrigatório apenas quando o Participante de Registro for o mesmo da parte. Código da conta SINCAD do cliente da contraparte do contrato
Conta Repasse – Contraparte	Campo de preenchimento opcional (preenchimento só será obrigatório quando a conta tiver vínculo de repasse). Conta Registradora da conta de repasse do cliente final (cessionário da operação) da contraparte que na outra ponta do contrato, se houver
Taxa Operacional	Campo Opcional Indica a forma de cobrança da taxa operacional da operação, se aplicável. Valor meramente informativo. Opções: Percentual (será aplicado sobre o valor base remanescente); ou Valor.
Valor Percentual	Campo de preenchimento opcional. Preencher com as opções “valor” ou “percentual” caso tenha sido cobrada uma taxa operacional no Registro do contrato Informado com 13 inteiros e 4 decimais.

Membro de Compensação	de	Campo não editável Aparece preenchido com o membro de compensação da contraparte na tela de confirmação do registro
Posição Participante	do	Campo de preenchimento obrigatório. Opções “COMPRADOR” e “VENDEDOR”

CARACTERÍSTICAS – Características básicas do contrato

Meu Número	Campo de preenchimento obrigatório. Número atribuído à operação de registro do contrato de Termo com CCP. Número interno de cada Participante de Registro, identificando o lançamento.
Data Início	Campo não editável. Vem preenchido com a data do dia do Registro, conforme parâmetros definidos na Tabela Auxiliar – Termo com CCP.
Data Vencimento	Campo de preenchimento obrigatório. Data na qual o contrato de Termo com CCP vence. Deve ser maior que data início e em dia útil (considerando calendário da clearing da B3).
Valor Base (Referência)	Campo de preenchimento obrigatório. Valor base de referência a partir do qual os parâmetros definidos para o contrato ou para a correção das operações a termo irão incidir. Com 14 (dez) inteiros e 2 (duas) casas decimais.
Moeda Base (Referência)	Campo de preenchimento obrigatório. Campo tipo domínio com as opções: DOLAR, EURO e IENE
Moeda Cotada	Campo de preenchimento obrigatório. Campo tipo domínio com a opção: REAL
Taxa a Termo	Campo de preenchimento obrigatório. Taxa acordada entre as partes que será utilizada para o cálculo do valor de liquidação no vencimento. Com 14 (dez) inteiros e 2 (duas) casas decimais.
Nº de Controle do PR	Campo de preenchimento Opcional Número atribuído pelo Participante de Registro para aquele contrato.

Referências Moeda Base / Moeda Cotada

Fonte de Informação – Moeda Base	Campo de preenchimento obrigatório. Indica a fonte a ser utilizada para cotação da moeda.
Boletim – Moeda Base	Campo de preenchimento obrigatório Boletim que será usado para cotação da moeda base. Campo tipo “domínio” com a opção: BACEN.

Fixing e Vencimento

Tipo de Apuração	Campo de preenchimento obrigatório. Campo tipo “domínio” com a opção: Único.
Data Fixing	Campo de preenchimento obrigatório Campo tipo “domínio” com a opção: D-1
Data de Liquidação	Campo de preenchimento obrigatório Essa data deve ser em D0, dia do vencimento.

Tela de Confirmação

> CCP > Contrato de Termo > Lançamentos > Registro de Contrato

Contrato a Termo de Moedas					
Parte			Contraparte		
Conta Registradora	Conta	Código PR	Conta Registradora	Conta	Código PR
03454.00-0	03454.00-0	90301	05000.00-5		500
Conta SINCAD	Taxa Operacional	Valor Taxa Operacional	Conta SINCAD	Taxa Operacional	Valor Taxa Operacional
1					
Membro Compensação	Conta Repasse	Posição do Participante	Membro Compensação	Conta Repasse	
90300		COMPRADOR			
Características					
Meu Número		Data de Operação	Data de Vencimento	Valor Base(Referência)	
7875		03/01/2019	04/12/2019	1.000.000,00	
Moeda Base(Referência)		Moeda Cotada	Taxa a Termo	Nº de Controle do PR	
USD (220) - DOLAR DOS EUA		BRL (790) - REAL	10,00000000		
Referências Moeda Base / Moeda Cotada					
Fonte de Informação - Moeda Base		Boletim - Moeda Base	Fonte de Informação - Moeda Cotada	Boletim - Moeda Cotada	
BACEN		PTAX800 de Fechamento			
Fixing e Vencimento					
Tipo de Apuração		Data Fixing	Data de Liquidação		
ÚNICO		D-1	D0		

Em operações de Comando Simples, ao selecionar o botão Enviar, o sistema exibe uma tela de confirmação, onde o Participante de Registro pode conferir os dados inseridos, com a possibilidade de confirmação, correção ou desistência. Após clicar no botão Confirmar, o sistema aprova os dados e exibe uma tela informando que o contrato foi registrado com sucesso.

Em operações de Duplo Comando, ao clicar no botão Confirmar, o sistema aprova os dados e exibe uma tela informando que o sistema está aguardando lançamento da contraparte.

A confirmação da contraparte pode ser feita de duas maneiras: pela própria tela de registro ou pela funcionalidade: “Operações > Lançamentos > Manutenção de Operações Pendentes”

Somente após o confronto automático das informações o sistema gera o número de identificação da operação. Caso a operação não seja confirmada até o horário de fechamento, o sistema descartará essa ação no final do dia.

3.4 Registro de Contrato de Opções

Menu CCP > Contrato de Opção > Lançamentos > Registro de Contrato

Visão Geral

Esta função permite ao Participante de Registro registrar um contrato de Opções.

Tela Registro de Contrato – Opções

Registro/Emissão		
Instrumento Financeiro		
Tipo de Contrato	Tipo Indicador	Ação
SELECIONE: ▼	SELECIONE: ▼	INCLUSÃO ▼
<div>Avançar</div> <div>Limpar Campos</div>		

Descrição dos Campos da Tela Registro de Contrato – Termo de Moedas

Campo	Descrição
Tipo de Contrato	Campo de preenchimento obrigatório. Indica se a opção é de COMPRA ou de VENDA.
Tipo Indicador	Campo de preenchimento obrigatório. PARIDADE; ETF; AÇÕES; BDR e ÍNDICES.
Ação	Campo de preenchimento obrigatório. Única opção: INCLUIR

Registro de Contrato de Opções- OCCP							
Parte				Contraparte			
Registrador	Conta	Código do PR	Conta SINCAD	Registrador	Conta	Código do PR	Conta SINCAD
<input type="text"/>	<input type="text"/>	<input type="text"/>	<input type="text"/>	<input type="text"/>	<input type="text"/>	<input type="text"/>	<input type="text"/>
Taxa Operacional	Valor/Percentual		Posição	Taxa Operacional	Valor/Percentual		Posição
SELECIONE: ▼	<input type="text"/>		SELECIONE: ▼	SELECIONE: ▼	<input type="text"/>		SELECIONE: ▼
Conta Repasse Parte				Conta Repasse Contra Parte			
<input type="text"/>				<input type="text"/>			
Características							
Data Início	Data Vencimento	Data de Liquidação	Quantidade				
02 / 10 / 2023	<input type="text"/>	<input type="text"/>	<input type="text"/>				
Nº de Controle PR	Meu Número	Variável	Código Confirmação Lançamento Pendente				
<input type="text"/>	<input type="text"/>	SELECIONE: ▼	<input type="text"/>				
Exercício							
Preço de Exercício	Tipo Opção	Parâmetros em %					
<input type="text"/>	SELECIONE: ▼	SELECIONE: ▼					
Data de Liquidação do Exercício	Data Fixing	Limitador					
SELECIONE: ▼	SELECIONE: ▼	<input type="text"/>					
Tipo Preço	Boletim	Prêmio Unitário					
SELECIONE: ▼	SELECIONE: ▼	<input type="text"/>					
Nº Dias de Apuração	Proteção contra Proventos	Data de Pagamento do Prêmio					
<input type="text"/>	SIM ▼	03 / 10 / 2023					
Barreira e Rebate							
ID - Knock In and Down	Tipo de Rebate						
<input type="text"/>	SELECIONE: ▼						
IU - Knock In and UP	Rebate Unitário						
<input type="text"/>	<input type="text"/>						
OD - Knock Out and Down	Data de Liquidação do Rebate						
<input type="text"/>	SELECIONE: ▼						
OU - Knock Out and UP	Monitoramento de Barreiras						
<input type="text"/>	SELECIONE: ▼						
<div>Enviar</div> <div>Limpar Campos</div> <div>Desistir</div>							

Descrição dos Campos da Tela Registro de Contrato – Opções

Campo	Descrição
Parte	
Registrador	Campo de preenchimento obrigatório. Código que identifica a instituição registradora que está acessando o sistema e, conseqüentemente, registrando o contrato.
Conta	Campo de preenchimento obrigatório. Conta do cliente da parte do contrato.
Código do PR	Campo de preenchimento obrigatório. Código do Participante de Registro que está acessando o sistema e, conseqüentemente, registrando o contrato
Conta SINCAD	Campo de preenchimento obrigatório. Código da conta SINCAD do cliente de quem está registrando o contrato
Taxa Operacional	Campo Opcional Indica a forma de cobrança da taxa operacional da operação, se aplicável. Valor meramente informativo. Opções: Percentual (será aplicado sobre o valor base remanescente); ou Valor.
Valor / Percentual	Campo de preenchimento opcional. Preencher com as opções “valor” ou “percentual” caso tenha sido cobrada uma taxa operacional no Registro do contrato Informado com 13 (treze) inteiros e 4 (quatro) decimais.
Posição	Campo de preenchimento obrigatório. Preencher com as opções “TITULAR” ou “LANÇADOR”
Conta Repasse Parte	Campo de preenchimento opcional (preenchimento só será obrigatório quando a conta tiver vínculo de repasse). Conta Registradora da conta de repasse do cliente final (cessionário da operação) da parte que está registrando o contrato, se houver
Contraparte	
Conta Registradora	Campo de preenchimento obrigatório. Conta Registradora do Participante de Registro da Contraparte do contrato
Conta	Campo de preenchimento obrigatório apenas quando o Participante de Registro for o mesmo da parte. Conta do cliente da contraparte do contrato.
Código do PR	Campo de preenchimento obrigatório. Código do Participante de Registro da contraparte do contrato
Conta SINCAD	Campo de preenchimento obrigatório apenas quando o Participante de Registro for o mesmo da parte. Código da conta SINCAD do cliente da contraparte do contrato

Taxa Operacional	<p>Campo Opcional</p> <p>Indica a forma de cobrança da taxa operacional da operação, se aplicável. Valor meramente informativo.</p> <p>Opções:</p> <p>Percentual (será aplicado sobre o valor base remanescente); ou</p> <p>Valor.</p>
Valor / Percentual	<p>Campo de preenchimento opcional.</p> <p>Preencher com as opções “valor” ou “percentual” caso tenha sido cobrada uma taxa operacional no Registro do contrato</p> <p>Informado com 13 (treze) inteiros e 4 (quatro) decimais.</p>
Conta Repasse – Contraparte	<p>Campo de preenchimento opcional (preenchimento só será obrigatório quando a conta tiver vínculo de repasse).</p> <p>Conta Registradora da conta de repasse do cliente final (cessionário da operação) da contraparte que na outra ponta do contrato, se houver</p>

CARACTERÍSTICAS

Data Início	<p>Campo não editável.</p> <p>Vem preenchido com a data do dia do Registro.</p>
Data Vencimento	<p>Campo de preenchimento obrigatório.</p> <p>Data na qual o contrato de Opção com CCP vence. Deve ser maior que data início e em dia útil (seguindo o calendário da clearing).</p>
Data de Liquidação	<p>Campo de preenchimento obrigatório.</p> <p>Essa data deve ser 1 dia útil (considerando o calendário da clearing) após a data do vencimento.</p>
Quantidade	<p>Campo de preenchimento obrigatório.</p> <p>Preencher com a quantidade de opções negociadas</p> <p>Com 15 (quinze) inteiros e 2 (duas) casas decimais.</p>
Nº de Controle do PR	<p>Campo de preenchimento opcional</p> <p>Número atribuído pelo Participante de Registro para aquele contrato.</p>
Meu Número	<p>Campo de preenchimento obrigatório.</p> <p>Número atribuído à operação de registro do contrato de Opção com CCP.</p> <p>Número interno de cada Participante, identificando o lançamento.</p>
Variável	<p>Indica os tipos de Variáveis relacionadas ao “Tipo Indicador” selecionado na primeira tela de registro. Combo box</p> <p>As variáveis permitidas para Registro estão mencionadas na Tabela Auxiliar – Opção com CCP no site da B3.</p>
Código Confirmação Lançamento Pendente	<p>Campo de preenchimento opcional.</p> <p>Código atribuído pelo Participante para identificação do Registro, sendo, esse código visível pela contraparte do contrato.</p>

Exercício

Preço de Exercício	<p>Campo de preenchimento obrigatório. Valor do strike do ativo subjacente.</p> <p>Informado com até 15 (quinze) inteiros e 7 (sete) decimais.</p>
Data de Liquidação do Exercício	<p>Campo de preenchimento obrigatório</p> <p>Essa data deve ser 1 dia útil (considerando o calendário da Clearing) após a data do vencimento.</p>
Tipo Preço	<p>Campo de preenchimento obrigatório</p> <p>Indica o tipo de preço da Opção Flexível com CCP, conforme especificação da Tabela Auxiliar- Opção Flexível com CCP disponível no site da B3.</p> <p>Opções: Último / Médio</p>
Nº Dias de Apuração	<p>Caso o tipo preço seja “médio”, este campo indica o número de verificações de preço para apuração no vencimento ou Antecipação, a contar da Data de Fixing.</p>

Tipo Opção	Campo de preenchimento obrigatório Indica o tipo de Opção Flexível com CCP, conforme especificação da Tabela Auxiliar – Opção Flexível com CCP. Opção: Europeia para derivativos com CCP.
Data Fixing	Data de observação do preço da Variável, conforme especificação da Tabela Auxiliar – Opção Flexível com CCP.
Boletim	Campo de preenchimento obrigatório Boletim/horário do veículo oficial no qual serão publicados os valores da Variável selecionada.
Proteção contra Proventos	Indica proteção contra proventos Campo aplicável para Opção Flexível de Ação e de BDR com CCP. <i>Default</i> “SIM”
Parâmetros em %	Campo com os domínios: “vazio” e “SIM”, de preenchimento opcional Deverá ser utilizado no caso de registro com os parâmetros: “Preço de Exercício”, “Limitador” e as “Barreiras” em formato percentual <i>Default</i> : “vazio”
Limitador	Campo de preenchimento opcional Valor do limitador inferior ou superior para o monitoramento das barreiras. Informado com até 15 (quinze) inteiros e 7 (sete) decimais.
Prêmio Unitário	Prêmio unitário acordado entre as partes. Informado com 15 (quinze) inteiros e 7 (sete) decimais.
Data de Pagamento do Prêmio	Indica a data de Liquidação financeira do Prêmio, nos contratos com garantia a data do pagamento sempre será D+1 dia úteis (seguindo calendário da clearing) do Registro.
Barreira e Rebate	
ID - Knock In and Down	Campo de preenchimento obrigatório caso o contrato tenha o tipo de barreira indicado
IU - Knock In and UP	Campo de preenchimento obrigatório caso o contrato tenha o tipo de barreira indicado
OD - Knock Out and Down	Campo de preenchimento obrigatório caso o contrato tenha o tipo de barreira indicado
OU - Knock Out and UP	Campo de preenchimento obrigatório caso o contrato tenha o tipo de barreira indicado
Tipo de Rebate	Campo de preenchimento opcional. Preencher com as opções “VALOR” ou “PERCENTUAL” caso o contrato possua rebate.
Rebate Unitário	Campo de preenchimento obrigatório caso o “Tipo de Rebate” tenha sido preenchido Com 10 (dez) inteiros e 2 (duas) casas decimais
Data de Liquidação do Rebate	Preenchimento obrigatório Essa data deve ser 1 dia útil (considerando o calendário da Clearing) após a data de vencimento, porém, caso a barreira seja acionada em momento anterior ao vencimento, o rebate será liquidado financeiramente em D+1 da data de acionamento da barreira.
Monitoramento de Barreiras	Preenchimento obrigatório caso algum campo das barreiras de Knock In ou Knock Out tenha sido preenchido

Campo tipo domínio com as opções: DISCRETA ou CONTÍNUA (as duas opções estão disponíveis apenas para as opções flexíveis sob o Tipo Indicador “Ações”, “ETF”, e “Índices” - os demais seguem conforme a tabela auxiliar de Opções Flexíveis).

A verificação de Barreiras de Knock In (KI) e Knock Out (KO) para os contratos de Opções Flexíveis Com CCP ocorre a partir de D+1 da Data de Registro (inclusive) até a Data de Fixing (inclusive).

Tela de Confirmação

CCP > Contrato de Opções > Lançamentos > Registro de Contrato

Confirmação de Registro de Opção- OCCP

Parte				Contraparte			
Registrador	Conta	Código do PR	Conta SINCAD	Registrador	Conta	Código do PR	Conta SINCAD
03448.00-9	03448.00-9	90300	99999	03448.00-9	03448.10-2	90300	1610
Taxa Operacional	Valor/Percentual	Membro de Compensação	Posição	Taxa Operacional	Valor/Percentual	Membro de Compensação	
PERCENTUAL	0,3000	80710	TITULAR			80710	
Conta Repasse Parte				Conta Repasse Contra Parte			

Características

Data Início	Data Vencimento	Data de Liquidação	Quantidade
02/10/2023	16/10/2023	17/10/2023	10.000,00
Nº de Controle PR	Meu Número	Variável	Código Confirmação Lançamento Pendente
	789	ITUB4	

Exercício

Preço de Exercício	25,00000000	Tipo Opção	EUROPÉIA	Parâmetros em %	SIM
Data de Liquidação do Exercício	D+1	Data Fixing	D-1	Limitador	29,00000000
Tipo Preço	ULTIMO	Boletim	Fechamento	Prêmio Unitário	1,20000000
Nº Dias de Apuração	1			Data de Pagamento do Prêmio	03/10/2023
				Valor do Prêmio	12.000,00

Barreira e Rebate

ID - Knock In and Down	Tipo de Rebate
IU - Knock In and UP	Rebate Unitário
OD - Knock Out and Down	Data de Liquidação do Rebate
OU - Knock Out and UP	Monitoramento de Barreiras

Confirmar Desistir Corrigir

Em operações de Comando Simples, ao selecionar o botão Enviar, o sistema exibe uma tela de confirmação, onde o Participante de Registro pode conferir os dados inseridos, com a possibilidade de confirmação, correção ou desistência. Após clicar no botão Confirmar, o sistema aprova os dados e exibe uma tela informando que o contrato foi registrado com sucesso.

Em operações de Duplo Comando, ao clicar no botão Confirmar, o sistema aprova os dados e exibe uma tela informando que o sistema está aguardando lançamento da contraparte.

A confirmação da contraparte deve ser feita pela própria tela de registro.

Somente após o confronto automático das informações o sistema gera o número de identificação da operação. Caso a operação não seja confirmada até o horário de encerramento do sistema, o sistema descartará essa ação no final do dia.

Registro também pode ser realizado via arquivo txt. vide item “Registro e Operações por Arquivo” neste manual de Operações.

3.5 Antecipação

A funcionalidade de Antecipação tem como objetivo permitir que o Participante de Registro execute a Antecipação total ou parcial do contrato. A Antecipação total permite o encerramento do contrato antes da data de vencimento enquanto a Antecipação parcial reduz o seu valor base.

Para Opção Flexível com CCP, conceitualmente a Antecipação consiste em uma reversão da operação original, ou seja, nesta funcionalidade ocorrerá a revenda pelo Titular ao Lançador e recompra pelo Lançador do Titular.

As regras de prazos de Antecipação, conforme o tipo de contrato, estão definidas no Manual de Produtos de Derivativos de Balcão.

No caso de Antecipação de um registro de Duplo Comando, a mesma deverá ser informada no sistema por ambas as partes, e o confronto automático das informações (*matching*) deverá ocorrer no mesmo dia.

Adicionalmente, para o *matching*, é necessário que os dois participantes realizem o lançamento da antecipação com os mesmos dados nos campos “Valor a Antecipar” ou “Percentual a Antecipar”, ou seja, não é possível realizar o *matching* se uma das pontas utilizar valor e a outra percentual.

Caso haja divergência entre as informações fornecidas por cada Participante de Registro, a solicitação de Antecipação ficará com status pendente na tela de “Manutenção de Operações Pendentes” até que seja realizado o lançamento com as informações corretas, ou confirmação, pela parte responsável. Caso o *matching* do lançamento não ocorra no dia da Antecipação, o mesmo será rejeitado ao encerramento do sistema.

Os contratos de derivativos com CCP no geral permitem liquidação antecipada a partir de D+2 do registro até D-1 da data fixing (apuração).

Eventualmente, em casos de erro de preenchimento dos dados de Antecipação, entrar em contato imediatamente com a B3 dentro do horário limite de encerramento do sistema, através da Diretoria de Depositária e Operações de Balcão para análise.

O registro de Antecipação não deve ser realizado com o objetivo de cancelamento da operação, em função de identificação de Registro incorreto, nem deve ser combinado com o Registro de uma nova operação para refletir qualquer alteração das condições originalmente pactuadas.

Antecipação de Swap

CCP > Contratos de Swap > Lançamentos > Antecipação de Contrato

Tela de filtro dessa funcionalidade que relaciona o contrato que será antecipado.

Antecipação de Contrato SWAP CCP

Código do Contrato

O Participante de Registro deve inserir o código do contrato e clicar no botão pesquisar para acessar o contrato que se deseja antecipar.

Na operação de Antecipação são informados os fatores para atualização do valor base remanescentes e valor a antecipar, cuja diferença é o último resultado financeiro do contrato. É calculado conforme as fórmulas abaixo:

- **Valor Antecipação total = (Valor Base Remanescente * Fator Parte) - (Valor Base Remanescente * Fator Contraparte)**, onde:
 - Valor Base Remanescente = valor base original decrescido das amortizações já efetuadas.
- **Valor Antecipação parcial = (Valor a Antecipar * Fator para Antecipação - Parte) - (Valor a Antecipar * Fator para Antecipação - Contraparte)**, onde:
 - Valor a Antecipar = valor informado pelo participante / contraparte que deve ser menor ou igual ao Valor Base Remanescente do contrato; e
 - Fator para Antecipação = fator de atualização do valor base a antecipar.

Antecipação de Contrato SWAP CCP

Código do Contrato 180300212	Papel PONTA 1
Conta Registradora (P1) 05000.00-5	Meu número <input type="text"/>
Conta Parte 05000.00-5	Fator para Antecipação (Ponta 1) <input type="text"/> , <input type="text"/>
Código do PR Parte 500	Fator para Antecipação (Ponta 2) <input type="text"/> , <input type="text"/>
Conta SINCAD Parte 502	Valor a Antecipar <input type="text"/> , <input type="text"/>
Conta Registradora (P2) 05000.00-5	Percentual a Antecipar <input type="text"/> , <input type="text"/>
Conta Contraparte 05000.10-8	Taxa Operacional <input type="text" value="v"/>
Código do PR Contraparte 500	Valor <input type="text"/> , <input type="text"/>
Conta SINCAD Contraparte 501	
Valor Base Remanescente 100.000,00	
Data de Antecipação 11/05/2018	

Descrição dos Campos da Tela de Antecipação de Contrato – Swap

Campo	Descrição
Meu Número	Campo de preenchimento obrigatório. Número atribuído pelo Participante de Registro, que estiver realizando a operação de Antecipação.

Fator para Antecipação (Ponta1)	<p>Campo de preenchimento obrigatório.</p> <p>Se Antecipação Total: fator para atualização do valor base remanescente, compondo o financeiro da ponta do Participante de Registro.</p> <p>Se Antecipação parcial: fator para atualização do valor a ser antecipado (informado no campo “Valor para Antecipação”), compondo o financeiro da ponta do Participante de Registro.</p> <p>Informado com 10 (dez) inteiros e 8 (oito) casas decimais.</p>
Fator para Antecipação (Ponta2)	<p>Campo de preenchimento obrigatório.</p> <p>Se Antecipação total: fator para atualização do valor base remanescente, compondo o financeiro da ponta da Contraparte.</p> <p>Se Antecipação parcial: fator para atualização do valor a ser antecipado (informado no campo “Valor para Antecipação”), compondo o financeiro da ponta da Contraparte.</p> <p>Informado com 10 (dez) inteiros e 8 (oito) casas decimais.</p>
Valor a Antecipar	<p>Campo de preenchimento obrigatório se não for preenchido o campo “Percentual a antecipar”.</p> <p>Valor total ou parcial a antecipar do contrato.</p> <p>Informado com 17 (dezesete) inteiros e 2 (dois) decimais.</p>
Percentual a antecipar	<p>Campo de preenchimento obrigatório se não for preenchido o campo “Valor a Antecipar”.</p> <p>O Participante de Registro deve informar o percentual da operação que deseja antecipar. Este valor deve ser maior que 0%.</p> <p>Informado com 10 (dez) inteiros e 6 (seis) decimais.</p>
Taxa Operacional	<p>Campo Opcional</p> <p>Indica a forma de cobrança da taxa operacional da operação, se aplicável. Valor meramente informativo.</p> <p>Opções: Percentual (será aplicado sobre o valor base remanescente); ou Valor</p>
Valor / Percentual	<p>Campo de preenchimento obrigatório se preenchido o campo “Taxa Operacional”</p> <p>Indica o valor/percentual cobrado da operação.</p> <p>Informado com 13 (treze) inteiros e 4 (quatro) decimais.</p>

Em operações de Comando Simples, ao selecionar o botão “Enviar”, o sistema exibe uma tela de confirmação, onde o Participante de Registro pode conferir os dados inseridos, com a possibilidade de confirmação, correção ou desistência. Após clicar no botão “Confirmar”, o sistema aprova os dados e exibe uma tela informando que a operação foi realizada com sucesso.

Em operações de Duplo Comando, ao clicar no botão “Confirmar”, o sistema aprova os dados e exibe uma tela informando que o sistema está aguardando lançamento da contraparte.

Tela de Antecipação de Contrato – SWAP

Antecipação de Contrato SWAP CCP

Código do Contrato 200500231
 Conta Registradora (P1) 28824.00-0
 Conta Parte 28824.00-0
 Conta SINCAD Parte 802403
 Conta Registradora (P2) 29137.00-2
 Conta Contraparte 30048.00-1
 Conta SINCAD Contraparte 270363
 Valor Base Remanescente 3.000.000,00
 Data de Antecipação 04/06/2020

Papel PONTA 1
 Meu número 11
 Fator para Antecipação (Ponta 1) 1,89000000
 Fator para Antecipação (Ponta 2) 2,89000000
 Valor a Antecipar
 Percentual a Antecipar 100,000000
 Valor Financeiro a Antecipar (BRL) -3.000.000,00
 Taxa Operacional
 Valor
 Taxa Operacional Calculada

Resultado da Antecipação

Ponta 1	Ponta 2	Financeiro
Valor Financeiro 5.670.000,00	Valor Financeiro 8.670.000,00	VME -3.000.000,00

Confirmar Corrigir Voltar Desistir

Observação: Na Tela de resultado de Antecipação de Lançamento de contrato de Swap, os campos “Valor médio a Antecipar (BRL)” e “VME (Valor Monetário Esperado)” determinam se o valor será Debitado ou Creditado, quando o número vier acompanhado do sinal “-” indica que o valor será debitado, caso contrário, o valor será creditado na conta do participante.

A confirmação da contraparte pode ser feita de duas maneiras: pela própria funcionalidade de antecipação ou pela funcionalidade: “Operações > Lançamentos > Manutenção de Operações Pendentes”

Operações > Lançamentos > Manutenção de Operações Pendentes

A interface 'Manutenção de Operações Pendentes' apresenta os seguintes campos de entrada:

- Parte (Conta): Campo de texto.
- Contraparte (Conta): Campo de texto.
- Tipo IF: Menu suspenso.
- Código IF: Campo de texto.
- Cód Operação: Campo de texto.
- Tipo de Operação: Menu suspenso.
- Modalidade: Menu suspenso.
- Situação: Menu suspenso.
- Meu número: Campo de texto.
- Num Ctrl Operação: Campo de texto.
- Data de Liquidação: Campo de data com formato DD/MM/AAAA, mostrando 2/1/2024.

Na base da interface, há três botões: 'Pesquisar', 'Limpar Campos' e 'Desistir'.

A operação aceita mediante a validação bem-sucedida pelo sistema das informações preenchidas pelo Participante de Registro (aplicável as instruções dos demais derivativos que podem ser antecipados).

Antecipação Termo

CCP > Contratos de Termo > Lançamentos > Antecipação de Contrato

Tela de filtro dessa funcionalidade que relaciona o contrato que será antecipado.

A interface 'Antecipação de Contrato' apresenta o seguinte campo de entrada:

- Código do Contrato: Campo de texto.

Na base da interface, há três botões: 'Pesquisar', 'Limpar Campos' e 'Desistir'.

O Participante de Registro deve inserir o código do contrato e clicar no botão “Pesquisar” para acessar o contrato que se deseja antecipar.

Descrição dos Campos da Tela de Antecipação de Contrato – Termo

Campo	Descrição
Meu Número	Campo de preenchimento obrigatório. Número atribuído pelo Participante de Registro, que estiver realizando a operação de antecipação.
Valor para Antecipação	para Campo de preenchimento obrigatório se não for preenchido o campo "Percentual a Antecipar". Valor total ou parcial a antecipar do contrato. Informado com 17 (dezessete) inteiros e 2 (dois) decimais.
Percentual para Antecipação	para Campo de preenchimento obrigatório se não for preenchido o campo "Valor a Antecipar". O Participante de Registro deve informar o percentual da operação que deseja antecipar. Este valor deve ser maior que 0%. Informado com 10 (dez) inteiros e 6 (seis) decimais.
Valor Financeiro a Antecipar (BRL)	Campo de preenchimento obrigatório. O Participante de Registro deve informar o resultado financeiro da Antecipação que está liquidando (em reais). Informado com 17 (dezessete) inteiros e 2 (dois) decimais.
Visão Comprador	Campo de preenchimento obrigatório. Este campo deve indicar se a parte é credora ou devedora. Caixa de seleção: Débito: indicar se a parte da operação for devedora. Crédito: indicar se a parte da operação for credora.
Taxa Operacional	Campo Opcional Indica a forma de cobrança da taxa operacional da operação. Valor meramente informativo. Opções: Percentual (aplicado sobre o valor base remanescente); ou Valor
Valor / Percentual	Campo de preenchimento obrigatório se preenchido o campo "Taxa Operacional" Indica o valor/percentual cobrado da operação. Informado com 13 (treze) inteiros e 4 (quatro) decimais.

Em operações de Comando Simples, ao selecionar o botão “Enviar”, o sistema exibe uma tela de confirmação, onde o Participante de Registro pode conferir os dados inseridos, com a possibilidade de confirmação, correção ou desistência. Após clicar no botão “Confirmar”, o sistema aprova os dados e exibe uma tela informando que a operação foi realizada com sucesso.

Em operações de Duplo Comando, ao clicar no botão “Confirmar”, o sistema aprova os dados e exibe uma tela informando que o sistema está aguardando lançamento da contraparte.

A confirmação da contraparte pode ser feita de duas maneiras: pela própria funcionalidade de Antecipação ou pela funcionalidade: “Operações > Lançamentos > Manutenção de Operações Pendentes”

Operações > Lançamentos > Manutenção de Operações Pendentes

A interface 'Manutenção de Operações Pendentes' apresenta os seguintes campos e controles:

- Parte (Conta): Campo de texto.
- Contraparte (Conta): Campo de texto.
- Tipo IF: Menu suspenso.
- Código IF: Campo de texto.
- Cód Operação: Campo de texto.
- Tipo de Operação: Menu suspenso.
- Modalidade: Menu suspenso.
- Situação: Menu suspenso.
- Meu número: Campo de texto.
- Num Ctrl Operação: Campo de texto.
- Data de Liquidação: Campo de data com máscara DD/MM/AAAA, preenchido com 2/1/2024.
- Botões: Pesquisar, Limpar Campos, Desistir.

Somente após o confronto automático das informações a operação é realizada.

Antecipação Opção

CCP > Contratos de Opção > Lançamentos > Antecipação de Contrato

A Antecipação da Opção Flexível com CCP consiste em uma Antecipação do vencimento original da operação, caso o resultado seja positivo para o Titular da Opção Flexível com CCP levando em conta os preços oficiais verificados na data do evento frente ao preço de Exercício da operação, conforme abaixo:

Opção de Compra (Call) – a cotação da Variável da Opção Flexível está acima do preço de Exercício.

Opção de Venda (Put) – a cotação da Variável da Opção Flexível com CCP está abaixo do preço de Exercício.

A ocorrência deste evento obriga o Lançador a honrar suas obrigações como vendedor da Opção Flexível com CCP mediante o pagamento ao Titular do contrato do valor calculado pelo sistema. O valor financeiro de Antecipação será debitado do Lançador original do contrato e creditado ao Titular original do contrato.

Para operações de Comando Simples, o Participante de Registro poderá solicitar a Antecipação, pois este representa ambas as partes da operação (Titular e Lançador).

Tela de filtro dessa funcionalidade que relaciona o contrato que será antecipado.

O Participante de Registro deve inserir o código do contrato e clicar no botão “Pesquisar” para acessar o contrato que se deseja antecipar.

Descrição dos Campos da Tela de Antecipação de Contrato – Opção Flexível com CCP

Campo	Descrição
Meu Número	Campo de preenchimento obrigatório. Número atribuído pelo Participante de Registro, que estiver realizando a operação de Antecipação.
Valor para Antecipação	Campo de preenchimento obrigatório se não for preenchido o campo “Percentual a Antecipar”. Valor total ou parcial a antecipar do contrato. Preenchido com 10 inteiros e 2 casas decimais.
Percentual para Antecipação	Campo de preenchimento obrigatório se não for preenchido o campo “Valor a Antecipar”. O Participante de Registro deve informar o percentual da operação que deseja antecipar. Este valor deve ser maior que 0%. Informado com 10 (dez) inteiros e 6 (seis) decimais.
Prêmio Unitário	Campo de preenchimento obrigatório. Valor do Prêmio unitário de reversão negociado entre as partes. Informado com 15 (quinze) inteiros e 7 (sete) decimais.
Valor Prêmio da Antecipação	Valor financeiro do Prêmio calculado pelo sistema.
Taxa Operacional	Campo Opcional

	Indica a forma de cobrança da taxa operacional da operação. Valor meramente informativo. Opções: Percentual (aplicado sobre o valor base remanescente); ou Valor
Valor / Percentual	Campo de preenchimento obrigatório se preenchido o campo “Taxa Operacional” Indica o valor/percentual cobrado da operação. Informado com 13 (treze) inteiros e 4 (quatro) decimais.

Em operações de Comando Simples, ao selecionar o botão “Enviar”, o sistema exibe uma tela de confirmação, onde o Participante de Registro pode conferir os dados inseridos, com a possibilidade de confirmação, correção ou desistência. Após clicar no botão “Confirmar”, o sistema aprova os dados e exibe uma tela informando que a operação foi realizada com sucesso.

Em operações de Duplo Comando, ao clicar no botão “Confirmar”, o sistema aprova os dados e exibe uma tela informando que o sistema está aguardando lançamento da contraparte.

A confirmação da contraparte deve ser feita pela própria funcionalidade de Antecipação.

Somente após o confronto automático das informações a operação é realizada.

A operação de Antecipação também pode ser realizada via arquivo txt. vide item “Registro e Operações por Arquivo” neste manual.

Mencionar a possibilidade de antecipação por arquivo nos demais derivativos também, pois está disponível.

3.6 Anulação de Registro

Menu Operações > Lançamentos > Cancelamento de Operação

A anulação de Registro tem como objetivo o cancelamento do contrato por motivo de erro de operacional, situações de Registro em duplicidade, ocorrências justificadas por erro operacional do Participante de Registro e em último caso, não aceitação do registro por decisão da B3. A anulação do Registro só pode ser efetuada no mesmo dia do registro (D+0) pelo Participante de Registro.

A operação de anulação de Registro não deve ser realizada com o objetivo de Antecipação total, vencimento antecipado do contrato ou em função de cláusulas combinadas em documento assinado entre os envolvidos, nem ser combinado com o Registro de um novo contrato para refletir qualquer alteração das condições originalmente pactuadas.

Caso a operação seja de Duplo Comando, a solicitação de anulação deve ser realizada por ambas as partes da operação.

Esta função também está disponível por arquivo. O leiaute do arquivo para cancelamento de Swap e Termo é o mesmo, já para Opções Flexíveis temos um modelo único e está disponível no site da B3, em http://www.b3.com.br/pt_br/regulacao/estrutura-normativa/manuais-de-operacoes/manuais-operacionais/Leiautes - Derivativos com CCP

Descrição dos Campos da Tela Cancelamento de Operações – Derivativos com CCP

Campo	Descrição
Participante	Campo de preenchimento obrigatório. Código da Conta Registradora que identifica o membro que está acessando o sistema e, conseqüentemente, anulando o contrato.
Meu Número	Campo de preenchimento obrigatório. Número atribuído pelo Participante de Registro, que estiver realizando a operação de anulação.
Num. Cetip Op. Original	Campo de preenchimento obrigatório. Número da operação gerado pelo sistema.
Instrumento Financeiro	Campo de preenchimento obrigatório. Número do instrumento financeiro, gerado no momento do registro.
Contraparte	Campo de preenchimento obrigatório. Código da Conta Registradora da contraparte envolvido na operação.

3.7 Cancelamento de Antecipação

Menu Operações > Lançamentos > Cancelamento de Operação

O cancelamento de operações como Antecipação podem ser efetuados no mesmo dia do evento realizado (D+0). Se a operação for de Duplo Comando, ambas as partes precisam realizar o cancelamento do evento realizado.

Esta função permite ao Participante de Registro cancelar uma Antecipação de um contrato de derivativo com CCP.

Descrição dos Campos da Tela Cancelamento de Antecipação – Derivativos com CCP

Campo	Descrição
Participante	Campo de preenchimento obrigatório. Código da Conta Registradora que identifica o membro que está acessando o sistema e, consequentemente, cancelando a Antecipação.
Meu Número	Campo de preenchimento obrigatório. Número atribuído pelo Participante de Registro, que estiver realizando a operação de cancelamento de Antecipação.
Num. Cetip Op. Original	Campo de preenchimento obrigatório. Número da operação de registro gerado pelo sistema.
Instrumento Financeiro	Campo de preenchimento obrigatório. Número do instrumento financeiro gerado no momento do registro.
Contraparte	Campo de preenchimento obrigatório. Código da conta Registradora da contraparte envolvido na operação.

Após o cancelamento da Antecipação o Participante de Registro não pode solicitar o estorno. Operações canceladas não podem ser reativadas.

3.8 Exclusão de Contrato

CCP > Operações > Lançamentos > Exclusão de Contrato

As solicitações de exclusão de contratos de derivativos com CCP podem ser realizadas pelo Participante através do sistema NoMe a partir de D+1 do registro até D-1 da data de apuração (fixing). Deve ser informada justificativa plausível, cabendo a B3 eventuais questionamentos.

O Participante de Registro deverá realizar a operação de exclusão via sistema. Após o lançamento da solicitação deverá entrar em contato com a área de Operações de Derivativos de Balcão, informando sobre a exclusão bem como sua justificativa.

As solicitações devem ser realizadas até 18hr.

Eventuais solicitações não atendidas pelo fluxo descrito acima deverão ser tratadas junto a B3 e o procedimento será informado caso a caso.

A exclusão do contrato **não** gera estorno de valores financeiro da operação já liquidados até a data da exclusão e está sujeita a tarifação conforme política da B3.

Tela Exclusão de Contrato

> CCP > Operações > Lançamentos > Exclusão de Contrato

Filtro de Exclusão de Contratos

Código IF

Meu Número

Justificativa

Pesquisar Limpar Campos Desistir

Descrição dos Campos da Tela Exclusão de Contrato

Campo	Descrição
Código IF	Campo de preenchimento obrigatório. Indica o código do IF a ser excluído
Meu Número	Campo de preenchimento obrigatório. Número atribuído à operação de exclusão de contratos. Número interno de cada Participante, identificando o lançamento
Justificativa	Campo de preenchimento obrigatório. Indica o motivo informado pelo Participante para a exclusão de um Contrato

Tela de Confirmação

> CCP > Operações > Lançamentos > Exclusão de Contrato

Exclusão de Contrato SCCP

Parte				Contraparte			
Nome Simplificado	Conta Registradora	Parte	Código do PR	Nome Simplificado	Conta Registradora	Contraparte	Código do PR
BALCAOBM	03448.00-9		90300	BALCAOBM	03448.00-9		90300
Conta SINCAD	Conta Repasse	CPF ou CNPJ	Membro de Compensação	Conta SINCAD	Conta Repasse	CPF ou CNPJ	Membro de Compensação
			80710				80710
Taxa Operacional	Valor / Percentual	Garantia	Nº de Controle do PR	Taxa Operacional	Valor / Percentual	Garantia	Nº de Controle do PR
		COM		Valor	10,0000	COM	

Características

Código do Contrato	Data Início	Data Vencimento	Valor Base
184796627	28/04/2021	28/04/2022	1.000,00

Curvas para Atualização

Parte			Contraparte		
Percentual	Categoria	Curva	Percentual	Categoria	Curva
100,00	JUROS	PREFIXADO 252D	100,00	INDICES	IBOVESPA FECHAMENTO
+/-	Juros(% aa)		+/-	Juros(% aa)	
CREDITO	6,0000				

Cotação Inicial / Data de Cotação

Parte		Contraparte	
Cotação Inicial	Data de Cotação	Cotação Inicial	Data de Cotação

Confirmar Voltar Sair

Em operações de Comando Simples, ao selecionar o botão Pesquisar, o sistema exibe uma tela de confirmação, onde o Participante da solicitação pode conferir os dados inseridos, com a possibilidade de confirmação ou desistência. Após clicar no botão Confirmar, o sistema aprova os dados e exibe uma tela informando que a solicitação está aguardando análise da B3.

Em operações de Duplo Comando, ao clicar no botão Confirmar, o sistema aprova os dados e exibe uma tela informando que o sistema está aguardando lançamento da contraparte e o disponibilizará posteriormente para análise da B3.

A confirmação da contraparte pode ser feita de duas maneiras: pela própria tela de solicitação de exclusão ou pela funcionalidade **Operações > Lançamentos > Manutenção de Operações Pendentes**. Somente após a confirmação da contraparte que o contrato é disponibilizado para análise da B3.

Caso a operação não seja confirmada até o horário de encerramento, o sistema descartará essa ação ao final do dia.

Após a aprovação da B3 o sistema gera o número de identificação da Operação.

3.9 Transferência de Conta e Posição

Menu CCP > Operações > Lançamentos > Cessão/Transferência de Contratos

A operação de Transferência de Conta e Posição promove a transferência de uma operação de uma conta de cliente para outra de cliente sob o mesmo Participante de Registro ou a transferência da operação de um Participante de Registro para outro Participante de Registro, mediante prévia análise da B3.

O Participante de Registro deverá realizar a solicitação de transferência via sistema NoMe identificando os dados da operação. Após o lançamento deverá entrar em contato com a Diretoria de Depositária e Operações de Balcão da B3 através do e-mail: op.derivativosbalcao@b3.com.br, informando sobre a transferência bem como sua justificativa.

Fica a critério da B3 analisar pedidos de transferência em caráter de exceção que não sejam sistêmicos (mediante envio de carta com o de acordo dos representantes que possuem outorga perante a instituição).

A transferência de posição contratual referente ao Derivativos com CCP está sujeita à análise e critérios das áreas de risco e garantias da B3 conforme Manual de Administração de Risco da Câmara B3.

As solicitações devem ser realizadas **até 12hr** (pedidos recebidos após esse horário estão sujeitos à análise e realização somente no dia útil posterior, sendo necessário uma nova solicitação).

A transferência pode ser feita a partir de D+1 da Data de Negociação até D-1 da Data da Apuração do contrato.

Visão Geral

Esta função permite ao Participante de Registro solicitar a Transferência um contrato de derivativo com CCP.

Descrição dos Campos da Tela Transferência de Contrato

Campo	Descrição
Tipo de Operação	Campo de preenchimento obrigatório. Campo com as opções Cessão e Transferência
Parte Registradora – Origem	Campo de preenchimento obrigatório. Conta Registradora do Participante do contrato de Origem
Parte (Conta) - Origem	Campo Opcional Conta do cliente do contrato de Origem
PR – Origem	Campo de preenchimento obrigatório. Código de Registro do Participante do contrato de Origem
Conta SINCAD – Origem	Campo Opcional Código da conta SINCAD do cliente do contrato de Origem
Parte Registradora – Destino	Campo de preenchimento obrigatório. Conta Registradora do Participante do contrato de Destino
Parte (Conta) – Destino	Campo Opcional Conta do cliente do contrato de Destino
PR – Destino	Campo de preenchimento obrigatório. Código de Registro do Participante do contrato de Destino
Conta SINCAD – Destino	Campo Opcional Código da conta SINCAD do cliente do contrato de Destino
Código do Contrato	Campo de preenchimento obrigatório. Informa o Código do contrato que sofrerá a operação

Meu Número	Campo de preenchimento obrigatório. Número atribuído à operação de exclusão de contratos. Número interno de cada Participante, identificando o lançamento
Valor do Prêmio	Campo Opcional Esse campo é exclusivo para solicitações de Cessão de Direito
Titular do Prêmio	Campo Opcional Esse campo é exclusivo para solicitações de Cessão de Direito

Após o preenchimento dos campos obrigatórios da tela, o Participante de Registro deve clicar no botão “Enviar” para seguir com a solicitação, poderá, ainda, limpar os campos preenchidos em tela ou desistir da operação. A operação está sujeita a tarifação conforme política da B3.

Em operações de Comando Simples, o sistema exibe uma tela de confirmação, onde o Participante de Registro pode conferir os dados inseridos, com a possibilidade de confirmação, correção ou desistência. Após clicar no botão Confirmar, o sistema aprova os dados e exibe uma tela informando que a solicitação está aguardando análise da B3.

Tela de Confirmação

> CCP > Operações > Lançamentos > Cessão/Transferência de Contratos

Cessão/Transferência de Contrato

Tipo de Operação Transferência
Parte Registradora - Origem 03448.00-9
Parte (Conta) - Origem 03448.10-2
PR - Origem 90300
Conta Sincad - Origem 1610
Parte Registradora - Destino 03483.00-2
Parte (Conta) - Destino 03483.00-2
PR - Destino 90302
Conta Sincad - Destino 999921
Código do Contrato 184796627
Meu número 11561
Valor do prêmio
Titular do prêmio
Aplicar Tarifa NAO

Confirmar Corrigir Desistir

Em operações de Duplo Comando, ao clicar no botão Confirmar, o sistema aprova os dados e exibe uma tela informando que o sistema está aguardando lançamento do Destino e posterior análise da B3.

A confirmação do Participante de Destino pode ser feita de duas maneiras: pela própria tela de solicitação de transferência ou pela funcionalidade: “Operações > Lançamentos > Manutenção de Operações Pendentes”.

Somente após o confronto automático das informações e aprovação da B3 o sistema gera o número de identificação da Operação. Caso a operação não seja confirmada até o horário de encerramento, o sistema descartará essa ação ao final do dia.

Cancelamento de Transferência

O cancelamento das solicitações de transferências consiste em cancelar/desistir da operação realizada. O cancelamento poderá ser solicitado pelo Participante de Registro somente na mesma data do Registro da solicitação e poderá ser realizado apenas via tela antes da aprovação da B3.



O Participante poderá realizar a solicitação através do menu: “CCP > Operações > Lançamentos > Cessão/Transferência de Contratos – Manutenção” selecionando a opção CANCELAMENTO no combo box Tipo Serviço.

Tela de Manutenção – Cessão/Transferência de Contratos

Campo	Descrição
Tipo Serviço	Campo de preenchimento obrigatório. Campo com as opções Consulta e Cancelamento
Tipo de Operação	Campo de preenchimento obrigatório. O participante deverá informar o tipo da operação: Cessão ou Transferência
Parte Registradora – Origem	Campo de preenchimento obrigatório. Conta Registradora do Participante do contrato de Origem
Parte (Conta) - Origem	Campo Opcional Conta do cliente do contrato de Origem
PR – Origem	Campo Opcional Código de Registro do Participante do contrato de Origem
Conta SINCAD – Origem	Campo Opcional Código da conta SINCAD do cliente do contrato de Origem
Parte Registradora – Destino	Campo de preenchimento obrigatório. Conta Registradora do Participante do contrato de Destino
Parte (Conta) – Destino	Campo Opcional Conta do cliente do contrato de Destino
PR – Destino	Campo Opcional Código de Registro do Participante do contrato de Destino

Conta SINCAD – Destino	Campo Opcional Código da conta SINCAD do cliente do contrato de Destino
Código do Contrato	Campo Opcional Informa o Código do contrato que sofrerá a operação

Ao clicar em “Pesquisar” o Participante poderá consultar todas as operações realizadas por ele na data e que não possuem a aprovação da B3.

O Participante irá visualizar todas as solicitações realizadas no dia e poderá selecionar os contratos que deseja cancelar a operação clicando no botão , então ele(s) será(ão) movimentado(s) para a caixa de opções “Contratos Selecionados”, podendo realizar o movimento inverso entre as caixas de seleção clicando no botão .

Após clicar em “Confirmar” as solicitações de transferências serão canceladas.

Consulta de Transferência

O Participante poderá consultar todas as solicitações de transferências realizadas por ele na data. Para isso ocorrer, o Participante de Registro deverá acessar por meio do menu: “CCP > Operações > Lançamentos > Cessão/Transferência de Contratos – Manutenção” selecionando a opção CONSULTA no combo box Tipo Serviço.

3.10 Cessão de Direito

Menu CCP > Operações > Lançamentos > Cessão/Transferência de Contratos

A cessão de direito representa a transferência de determinada operação de um Participante de Registro para outro Participante de Registro mediante pagamento de valor acordado entre as partes válida para os contratos de Derivativos de Balcão em que envolva troca de financeira entre as partes, mediante análise da B3.

O Participante de Registro deverá realizar a solicitação de cessão de Direito via sistema NoMe identificando os dados da operação. Após o lançamento deverá entrar em contato com a Diretoria de Depositária e Operações de Balcão da B3 através do e-mail: op.derivativosbalcao@b3.com.br, informando sobre a cessão de Direito bem como sua justificativa.

Fica a critério da B3 analisar pedidos de cessão de Direito em caráter de exceção que não sejam sistêmicos (mediante envio de carta com o de acordo dos representantes que possuem outorga perante a instituição).

A cessão de Direito de posição contratual referente ao Derivativos com CCP está sujeita à análise e critérios das áreas de risco e garantias da B3 conforme Manual de Administração de Risco da Câmara B3.

As solicitações devem ser realizadas **até 12hr** (pedidos recebidos após esse horário estão sujeitos à análise e realização somente no dia útil posterior, sendo necessário uma nova solicitação).

A cessão de Direito pode ser feita a partir de D+1 da data de negociação até D-1 do vencimento.

> CCP > Operações > Lançamentos > Cessão/Transferência de Contratos

Cessão/Transferência de Contrato

Tipo de Operação

Parte Registradora - Origem

Parte (Conta) - Origem

PR - Origem

Conta Sincad - Origem

Parte Registradora - Destino

Parte (Conta) - Destino

PR - Destino

Conta Sincad - Destino

Código do Contrato

Meu número

Valor do prêmio

Titular do prêmio

Enviar

Limpar Campos

Desistir

Descrição dos Campos da Tela Transferência de Contrato

Campo	Descrição
Tipo de Operação	Campo de preenchimento obrigatório. Campo com as opções Cessão e Transferência
Parte Registradora – Origem	Campo de preenchimento obrigatório. Conta Registradora do Participante do contrato de Origem
Parte (Conta) - Origem	Campo Opcional Conta do cliente do contrato de Origem
PR – Origem	Campo de preenchimento obrigatório. Código de Registro do Participante do contrato de Origem
Conta SINCAD – Origem	Campo Opcional Código da conta SINCAD do cliente do contrato de Origem
Parte Registradora – Destino	Campo de preenchimento obrigatório. Conta Registradora do Participante do contrato de Destino
Parte (Conta) – Destino	Campo Opcional Conta do cliente do contrato de Destino
PR – Destino	Campo de preenchimento obrigatório. Código de Registro do Participante do contrato de Destino
Conta SINCAD – Destino	Campo Opcional Código da conta SINCAD do cliente do contrato de Destino

Código do Contrato	Campo de preenchimento obrigatório. Informa o Código do contrato que sofrerá a operação
Meu Número	Campo de preenchimento obrigatório. Número atribuído à operação de exclusão de contratos. Número interno de cada Participante, identificando o lançamento
Valor do Prêmio	Campo de preenchimento obrigatório. Esse campo indica o valor do prêmio a ser pago Adquirente ou Cedente
Titular do Prêmio	Campo de preenchimento obrigatório. Campo indicando quem será o titular do prêmio: Adquirente ou Cedente A parte informada como titular do prêmio terá o valor do prêmio debitado na liquidação do mesmo. Por consequência a outra parte envolvida na Cessão terá o valor do prêmio da cessão creditado na liquidação do mesmo.

Após o preenchimento dos campos obrigatórios da tela, o Participante de Registro deve clicar no botão “Enviar” para seguir com a solicitação, poderá, ainda, limpar os campos preenchidos em tela ou desistir da operação. A operação está sujeita a tarifação conforme política da B3.

Em operações de Comando Simples, o sistema exibe uma tela de confirmação, onde o Participante de Registro pode conferir os dados inseridos, com a possibilidade de confirmação, correção ou desistência. Após clicar no botão Confirmar, o sistema aprova os dados e exibe uma tela informando que a solicitação está aguardando análise da B3.

Tela de Confirmação

Em operações de Duplo Comando, ao clicar no botão Confirmar, o sistema aprova os dados e exibe uma tela informando que o sistema está aguardando lançamento do Destino e posterior análise da B3.

A confirmação do Participante de Destino pode ser feita de duas maneiras: pela própria tela de solicitação de transferência ou pela funcionalidade: “Operações > Lançamentos > Manutenção de Operações Pendentes”.

Somente após o confronto automático das informações e aprovação da B3 o sistema gera o número de identificação da Operação. Caso a operação não seja confirmada até o horário de encerramento, o sistema descartará essa ação ao final do dia.

Cancelamento de Cessão de Direito

O cancelamento das solicitações de cessão consiste em cancelar/desistir da operação realizada. O cancelamento poderá ser solicitado pelo Participante de Registro somente na mesma data do Registro da solicitação e poderá ser realizado apenas via tela antes da aprovação da B3.

O Participante poderá realizar a solicitação através do menu: “CCP > Operações > Lançamentos > Cessão/Transferência de Contratos – Manutenção” selecionando a opção CANCELAMENTO no combo box Tipo Serviço.

Tela de Manutenção – Cessão/Transferência de Contratos

☰ > CCP > Operações > Lançamentos > Cessão/Transferência de Contratos - Manutenção

Manutenção da Transferência/ Cessão de contratos

Tipo Serviço: CANCELAMENTO ▾

Tipo de Operação: Cessão ▾

Parte Registradora - Origem:

Parte (Conta) - Origem:

PR - Origem:

Conta Sincad - Origem:

Parte Registradora - Destino:

Parte (Conta) - Destino:

PR - Destino:



Conta Sincad - Destino:

Código do Contrato:

Campo	Descrição
Tipo Serviço	Campo de preenchimento obrigatório. Campo com as opções Consulta e Cancelamento
Tipo de Operação	Campo de preenchimento obrigatório. O participante deverá informar o tipo da operação: Cessão ou Transferência
Parte Registradora – Origem	Campo de preenchimento obrigatório. Conta Registradora do Participante do contrato de Origem
Parte (Conta) - Origem	Campo Opcional Conta do cliente do contrato de Origem
PR – Origem	Campo Opcional Código de Registro do Participante do contrato de Origem
Conta SINCAD – Origem	Campo Opcional Código da conta SINCAD do cliente do contrato de Origem
Parte Registradora – Destino	Campo de preenchimento obrigatório. Conta Registradora do Participante do contrato de Destino

Parte (Conta) – Destino	Campo Opcional Conta do cliente do contrato de Destino
PR – Destino	Campo Opcional Código de Registro do Participante do contrato de Destino
Conta SINCAD – Destino	Campo Opcional Código da conta SINCAD do cliente do contrato de Destino
Código do Contrato	Campo Opcional Informa o Código do contrato que sofrerá a operação

Ao clicar em “Pesquisar” o Participante poderá consultar todas as operações realizadas por ele na data e que não possuem a aprovação da B3.

O Participante irá visualizar todas as solicitações realizadas no dia e poderá selecionar os contratos que deseja cancelar a operação clicando no botão , então ele(s) será(ão) movimentado(s) para a caixa de opções “Contratos Seleccionados”, podendo realizar o movimento inverso entre as caixas de seleção clicando no botão .

Após clicar em “Confirmar” as solicitações de transferências serão canceladas.

Consulta de Cessão de Direito

O Participante poderá consultar todas as solicitações de cessão de direito realizadas por ele na data. Para isso ocorrer, o Participante de Registro deverá acessar por meio do menu: “CCP > Operações > Lançamentos > Cessão/Transferência de Contratos – Manutenção” selecionando a opção CONSULTA no combo box Tipo Serviço.

3.11 Brokeragem

A *brokeragem* é uma função na qual o Participante de Registro intermedia operações de contrato de Swap com CCP. Consiste em selecionar operações de contrato de Swap com CCP no qual a conta própria do Participante de Registro esteja em uma operação comprado em uma Variável e na outra operação esteja vendido na mesma Variável, assim o Participante de Registro pode “marcar” as duas operações para que seja formada a operação “Broker”. As operações “Broker” dão desconto ao Participante de Registro nos emolumentos cobrados no registro, permanência e Antecipação das operações, conforme política de tarifação divulgada pela B3.

Para caracterizar uma operação “Broker” as operações devem atender as características abaixo:

- As operações/contratos devem ter garantia da B3 na parte e contraparte;
- As operações/contratos devem ter sido registradas no mesmo dia;
- As operações têm que ser do mesmo PR/Conta;

- Conta própria do Participante de Registro deve figurar como uma das partes na operação/contrato;
- As operações devem ter as mesmas Variáveis;
- A conta própria do Participante de Registro deve assumir posições inversas nas variáveis das operações;
- Devem ter as mesmas características para os campos:
 - Data do Registro;
 - Data de vencimento;
 - Data de início;
 - Variáveis/Tipo de Contrato; e
 - Valor Base.

No caso de um Duplo Comando, uma operação de contrato de Swap com CCP poderá estar associada a dois brokers, um de cada curva. Esse cenário ocorre quando cada uma das curvas estiver relacionada a uma conta própria de brokers diferentes.

O acesso à função de *brokeragem* será através do arquivo txt (leiaute disponível no site da B3):

Inclusão de Brokeragem

CCP > Contrato de Swap > Lançamentos > Registro de Contrato de Broker

Esta função permite ao Participante selecionar os contratos de derivativos de SWAP com CCP que fazem parte da operação de Brokeragem.

Tela de filtro

Registro de Contrato de Broker	
Conta Parte	<input type="text"/>
Código do PR Parte	<input type="text"/>
Conta SINCAD Parte	<input type="text"/>
Variável1	<input type="text"/>
Variável2	<input type="text"/>
Data Vencimento	<input type="text"/>
<input type="button" value="Pesquisar"/> <input type="button" value="Limpar Campos"/> <input type="button" value="Desistir"/>	


Após o preenchimento dos campos obrigatórios da tela, o Participante de Registro deve clicar no botão “Pesquisar”.

Tela de inclusão do Broker


Registro de Contrato de Broker	
Parte	
Conta Parte 03448.00-9	Código do PR 90300
Conta SINCAD 999999	Data Vencimento 30/06/2021
Variável 1 DOLAR DOS EUA	Variável 2 EURO/COM.EUROPEIA
Tipo de Contrato SCE	
Variável 1	
Contratos Disponíveis	Contratos Selecionados
210000214	
>>	
<<	
Variável 2	
Contratos Disponíveis	Contratos Selecionados
210000215	
>>	
<<	
<input type="button" value="Enviar"/> <input type="button" value="Limpar Campos"/> <input type="button" value="Voltar"/> <input type="button" value="Desistir"/>	

Para a inclusão do Broker selecionar os contratos que o irão compor, na Variável 1 e Variável 2, conforme informadas no filtro e apresentadas na parte superior desta tela.

Na seção “Variável 1”, “marcar” um ou mais contratos da lista “Contratos Disponíveis” e clicar

no botão , então ele(s) será(ão) movimentado(s) para a caixa de opções “Contratos Selecionados”. Repetir o procedimento para a seção “Variável 2”.

Enquanto o Broker não tiver sido confirmado, para excluir contratos selecionados das variáveis do broker, em “Contratos Selecionados”, “marcar” um ou mais contratos que deseja excluir e

clicar no botão .

Por arquivo

Transferência de Arquivo > Arquivo > Enviar Arquivo

Esta função permite ao Participante incluir um broker nos contratos de derivativos com CCP.

A inclusão é feita apenas por arquivo “.txt”.

Enviar Arquivos		
Arquivo:	<input type="button" value="Escolher arquivo"/>	Nenhum arquivo selecionado
		<input type="button" value="Transferir"/>
Data e Hora	Arquivo	Status da Transferência
0	arquivo(s) transferido(s) nesta sessão	
*** Cada arquivo possui uma limitação de 70 megabytes.		

Após fazer o upload do arquivo é possível consultar se essa solicitação foi processada e se não houve nenhum erro, nos menus “Solicitação de Transferência” e “Erros em Arquivos”, respectivamente, e cujas rotas de acesso estão descritas a seguir neste documento.

Na inclusão do Broker tanto por arquivo como por tela, após o processamento da solicitação sem erros, as operações serão enviadas para análise do sistema, porém o “Broker” será criado definitivamente através de batch noturno, enquanto isso ele permanece com a situação 'Solicitado'. Isso acontece, pois, as operações associadas a ele possuirão status provisório até que sejam avaliadas e conduzidas para um status definitivo ('Contrato em Aberto' e/ou 'Rejeitada', conforme o caso) no processamento do batch noturno.

Anulação de Brokeragem

A anulação do broker consiste em cancelar/desistir da operação realizada, poderá ser realizado apenas via tela e após a efetivação da *brokeragem* (somente na mesma data do Registro/indicação de *brokeragem*). A tela será apresentada e o Participante de Registro deverá preencher os dados solicitados.



Após o preenchimento da informação o sistema irá realizar a operação solicitada.

Antes de realizar a anulação de um Registro que foi brokerado, é necessário a anulação da brokeragem.

Consulta de Brokeragem

Com a consulta de operações *brokeradas* será possível pesquisar todas as solicitações de broker que o Participante de Registro solicitou. Para isso, ocorrer, o Participante de Registro deverá acessar por meio do menu CCP > Contrato de Swap > Consultas > Broker e preencher os dados solicitados abaixo:

CCP > Contrato de Swap > Consultas > Broker

Filtro Consulta Broker

Conta PR Parte

Conta SINCAD Parte

Variável1 ▼

Variável2 ▼

Data de Vencimento

Número Broker

Conta Registradora

Pesquisar **Limpar Campos** **Desistir**

Ao clicar em “Pesquisar” o sistema trará uma tela de relação com todas as operações “*Broker*” que atendam aos campos do filtro acima:

CCP > Contrato de Swap > Consultas > Broker HOMOLOGAÇÃO

Consulta Broker

Página 1 de 1 (Linhas 1 a 1 de 1)
Data e Hora da Consulta: 08/01/2019 - 17:17:35

Critério de pesquisa

Número Broker	Variável 1	Variável 2	Data de Vencimento	Conta PR Parte	Conta SINCAD Parte
901.100002	DÓLAR FECHAMENTO VENDA	PREFIXADO 252D	23/01/2019	90300	1

Ao clicar no número do *Broker* o sistema irá mostrar um detalhamento da operação selecionada:

Consulta Detalhada Broker

Número Broker 901.100002
Variável 1 PREFIXADO 252D
Variável 2 DÓLAR FECHAMENTO VENDA
Conta PR 90300
Conta SINCAD Parte 1
Conta 03448.00-9
Data de Vencimento 23/01/2019

Variável 1		Variável 2	
Código IF	Valor Base	Código IF	Valor Base
901636568	1.500.000,00	901636576	1.500.000,00
Subtotal	1.500.000,00	Subtotal	1.500.000,00

Voltar **Sair**

3.12 Registro e operações por arquivo

Enviar arquivo

O Registro, a Antecipação e a inclusão de *brokeragem* também podem ser realizados por arquivo no formato “.txt”. Para acessar a tela de upload deve-se selecionar o menu:

Transferência de Arquivo > Arquivo > Enviar Arquivo

O sistema abrirá a tela abaixo e o arquivo poderá ser carregado clicando em “Escolher arquivo”.

> Transf.de Arquivo > Arquivo > Enviar Arquivos

Enviar Arquivos

Arquivo: Nenhum arquivo selecionado

Data e Hora	Arquivo	Status da Transferência
0 arquivo(s) transferido(s) nesta sessão		

*** Cada arquivo possui uma limitação de 70 megabytes.

Uma vez selecionado o arquivo, o Participante de Registro deverá clicar em “Transferir” para realizar o carregamento dos arquivos no sistema.

O sistema apresentará uma mensagem indicando se o upload do arquivo ocorreu com sucesso ou se apresenta erro, se o resultado for “com sucesso” o sistema fornecerá o ID da respectiva solicitação.

Solicitação de transferência de arquivo

Após fazer o upload do arquivo é possível consultar se essa solicitação foi processada pelo menu Transferência de Arquivo > Arquivo > Solicitações de Transferência.

Tela de Filtro

Solicitações de Transferência

Participante (Nome Simplificado)

Nome da Família

Tipo de Família

Usuário

Sistema

Data da Solicitação / / - / /

Data de Processamento do Arquivo / / - / /

ID da Solicitação

Erros em Arquivo

Caso tenha ocorrido algum problema com o processamento, é possível consultar o erro no menu Transferência de Arquivo > Arquivo > Erros em Arquivos.

Tela de Filtro

Erros em Arquivos

Nome do Arquivo:

ID da Solicitação:

Data da Solicitação: / /

Essa funcionalidade não permite alteração ou exclusão do lançamento. O Participante de Registro deverá retransmitir novo arquivo com as operações que não foram aceitas, após as devidas correções nas informações.

Para o devido preenchimento da variável e indexador na geração do arquivo de registro dos contratos de Opções, Swap e Termo, utilizar o de/ apresentado no arquivo “IndexadoresCCP”, que é gerado diariamente e pode ser obtido pela funcionalidade “Transf. de Arquivo > Arquivo > Arquivos Públicos”.

4 CONSULTA

4.1 Características de Contratos de Swap

Menu CCP > Contrato de Swap > Consultas > Características de Contrato de Swap

Visão Geral

O Participante de Registro pode consultar as características de um contrato de Swap com CCP em que apareça em uma das pontas.

Caso o Participante de Registro não preencha o filtro “Parte” ou “Conta”, são apresentados, conforme as informações fornecidas na tela de filtro, todos os contratos por ele registrados (incluindo os vencidos em até D-5),

Observação: Caso o resultado da consulta ultrapasse o limite de linhas possíveis de apresentação como resultado desta pesquisa, o arquivo será disponibilizado, observado e decorrido o tempo necessário para sua geração, em consulta ao participante no módulo de “Transferência de Arquivos”, opção “Receber Arquivos”.

Consulta de Contratos SWAP CCP

Conta Parte --

Código do PR Parte

Conta SINCAD Parte

Conta Registradora --

Conta Contraparte --

Código do PR Contraparte

Conta SINCAD Contraparte

Conta Registradora --

Código do Contrato

Situação do Contrato

Variável1

Variável2

Contrato - Data de Registro / / - / /

Contrato - Data de Vencimento / / - / /

O Participante de Registro deve preencher pelo menos um campo da tela e clicar no botão “Pesquisar”.

Tela de Relação

Consulta de Contratos SWAP CCP

Página 1 de 7 (Linhas 1 a 25 de 174)
Data e Hora da Consulta: 28/12/2018 - 13:32:10

Critério de pesquisa

Código do Contrato	Situação Contrato	Tipo do Contrato	Número Broker	Data Registro	Data Alteração	Valor Base	Data Início	Data Vencimento	Valor Base Atual	Valor a Antecipar	Valor Base Remanescente	Conta Registradora	Parte	Código do PR Parte	Conta SINCAD Parte
181200619	CONTRATO EM ABERTO	PAGAMENTO FINAL		26/12/2018		100.000,00	26/12/2018	02/01/2019	100.000,00	0,00	100.000,00	03448.00-9	03448.00-9	90300	2

(continua)

CPF/CNPJ Cliente Parte	Nome Simplificado (Parte)	Garantia Parte	Taxa Operacional	Valor Operacional	Nº de Controle do PR	Ponta	Percentual do indexador	Indexador	Data Atualização	PU Inicial	PU Atual	Fator de Juros	Fator de Correção	Valor Juros	Diferença Juros
	BALCAOBM	COM			TESTEFERIADO P1		100,00	PREFIXADO 252D	28/12/2018			1,000756716	1,000000000	75,67	26,43

(continua)

CONTRAPARTE															
Valor Amortização	Diferença Amortização	Valor da Curva Atualizado	Diferença da Curva	Conta Registradora	Contraparte	Código do PR Contraparte	Conta SINCAD Contraparte	CPF/CNPJ Cliente Contraparte	Nome Simplificado (Contraparte)	Garantia Contraparte	Taxa Operacional	Valor Operacional	Nº de Controle do PR	Ponta	Percentual do indexador
0,00	0,00	100.075,67	26,43	03448-00-9	03448-10-2	90300		4.44.753.867/0001-93	BALCAOBM	COM			TESTEFERIADO P2		100,00

(continua)

Indexador	Data Atualização	PU Inicial	PU Atual	Fator de Juros	Fator de Correção	Valor Juros	Diferença Juros	Valor Amortização	Diferença Amortização	Valor da Curva Atualizado	Diferença da Curva
DI	28/12/2018			1,000492460	1,000000000	49,24	-26,43	0,00	0,00	100.049,24	-26,43

(fim)

Após clicar no link do código de instrumento financeiro, é exibida, apenas para consulta de informações, a própria tela de Registro de Contrato.

Descrição dos Campos da Tela de Relação

Campo	Descrição
Código do Contrato	Código do contrato pesquisado.
Situação Contrato	Indica a situação em que se encontra o contrato a ser pesquisado.
Tipo do Contrato	Tipo de contrato utilizado na operação de Swap.
Número Broker	Indica o número do Broker caso o contrato tenha.
Data de Registro	Data de registro do contrato pesquisado.
Dt. Alteração	Data de alteração do contrato pesquisado.
Valor Base	Valor Base inicial da operação a partir do qual os parâmetros definidos para o contrato ou para a correção das operações a termo irão incidir.
Dt. Início	Data de início da vigência do contrato.
Dt. Vencimento	Data de vencimento do contrato.
Valor Base Atual	Valor base atualizado.
Valor a Antecipar	Valor que já foi amortizado do contrato.
Valor Base Remanescente	Valor base restante do contrato.
PARTE	
Conta Registradora	Conta do Participante Registrador da Parte do contrato.
Parte	Número da conta do Participante.
Código do PR Parte	Código do Participante de Registro que está acessando o sistema e, consequentemente, consultando o contrato.
Conta SINCAD Parte	Código da conta SINCAD do cliente de quem está consultando o contrato.
CPF/CNPJ Cliente Parte	Documento do cliente de quem está consultando o contrato.
Nome Simplificado (Parte)	Nome simplificado do Participante de Registro.
Garantia Parte	Opções “COM” e “SEM”, que indicam a existência ou não de garantia.
Taxa Operacional	Taxa operacional informada no Registro, se houver.

Valor Operacional	Opções “Valor” ou “Percentual” caso tenha sido cobrada uma taxa operacional no Registro do contrato.
N de Controle do PR	Número atribuído pelo Participante de Registro para aquele contrato.
Ponta	Indica as pontas envolvidas no contrato. A conta de menor número na operação é denominada Ponta 1 (P1) e a conta de maior número, Ponta 2 (P2).
Percentual do Indexador (Parte)	Percentual do indexador escolhido.
Indexador (Parte)	Parâmetro através do qual a curva do Participante de Registro é atualizada.
Dt Atualização (Parte)	Data para a qual a curva se encontra atualizada.
PU Inicial (Parte)	Preço unitário inicial informado pelo Participante de Registro no Registro do contrato.
PU Atual (Parte)	Preço unitário atual informado pelo Participante de Registro no período de vigência do contrato.
Fator de Juros (Parte)	Fator de juros calculado a partir das características informadas no Registro do contrato.
Fator de Correção (Parte)	Fator de correção cambial calculado a partir das características informadas no Registro do contrato.
Valor Juros (Parte)	Valor de juros calculado a partir do fator de juros. (Valor informativo, sem financeiro)
Diferença Juros (Parte)	Diferença entre o valor de juros da parte e o valor de juros da contraparte.
Valor Amortização (Parte)	Valor meramente contábil e informativo, não gera financeiro. Este é gerado pela informação do campo Diferença de amortização.
Diferença Amortização (Parte)	Diferença entre o valor de amortização da parte e o valor de amortização da contraparte.
Valor da Curva Atualizado (Parte)	Valor da curva atualizado calculado através da multiplicação do valor base inicial ou remanescente, fator de juros e fator de correção. (valor informativo, sem financeiro).
Diferença da Curva (Parte)	Diferença entre o valor da curva atualizado da parte e o valor da curva atualizado da contraparte. (valor informativo, sem financeiro).

CONTRAPARTE

Conta Registradora	Conta Registradora do Participante de Registro da Contraparte do contrato.
Contraparte	Número da conta do Participante de Registro.
Código do PR Contraparte	Código do Participante de Registro que está acessando o sistema e, consequentemente, consultando o contrato.
Conta SINCAD Contraparte	Código da Conta SINCAD do cliente de quem está consultando o contrato.
CPF/CNPJ Cliente Contraparte	Documento do cliente de quem está consultando o contrato.
Nome (Contraparte)	SimplificadoNome simplificado do Participante de Registro.
Garantia Contraparte	Opções “COM” e “SEM”, que indicam a existência ou não de garantia.
Taxa Operacional	Taxa operacional informada no Registro, se houver.
Valor Operacional	Opções “Valor” ou “Percentual” caso tenha sido cobrada uma taxa operacional no Registro do contrato.
N de Controle do PR	Número atribuído pelo Participante de Registro para aquele contrato.
Ponta	Indica as pontas envolvidas no contrato. A conta de menor número na operação é denominada Ponta 1 (P1) e a conta de maior número, Ponta 2 (P2).
Percentual do Indexador (Contraparte)	Percentual do indexador escolhido.
Indexador (Contraparte)	Parâmetro através do qual a curva do Participante é atualizada.

Dt Atualização (Contraparte)	Data para a qual a curva se encontra atualizada.
PU Inicial (Contraparte)	Preço unitário inicial informado pelo Participante de Registro no Registro do contrato.
PU Atual (Contraparte)	Preço unitário atual informado pelo Participante de Registro no período de vigência do contrato.
Fator de Juros (Contraparte)	Fator de juros calculado a partir das características informadas no Registro do contrato.
Fator de Correção (Contraparte)	Fator de correção calculado a partir das características informadas no Registro do contrato.
Valor Juros (Contraparte)	Valor de juros calculado a partir do fator de juros. (valor informativo, sem financeiro)
Diferença Juros (Contraparte)	Diferença entre o valor de juros da parte e o valor de juros da contraparte.
Valor (Contraparte)	AmortizaçãoValor meramente contábil e informativo, não gera financeiro. Este é gerado pela informação do campo "Diferença de amortização".
Diferença (Contraparte)	AmortizaçãoDiferença entre o valor de amortização da parte e o valor de amortização da contraparte.
Valor da Curva (Contraparte)	AtualizadoValor da curva Atualizado calculado através da multiplicação do valor base inicial ou remanescente, fator de juros e fator de correção. (Valor informativo, sem financeiro).
Diferença da Curva (Contraparte)	Diferença entre o valor da curva atualizado da parte e o valor da curva atualizado da contraparte. (Valor informativo, sem financeiro).

4.2 Características de Contratos de Opção

Menu CCP > Contrato de Opção > Consultas > Características de Contrato de Opção

Visão Geral

Esta função permite a consulta das características de um Contrato de Opção Flexível com CCP. É necessário que ao menos um dos campos seja preenchido. Caso o Participante de Registro não preencha o filtro Lançador ou Titular, são apresentados, conforme as informações fornecidas na tela de filtro, todos os contratos por ele registrados (incluindo os vencidos e/ou antecipados até D-5), sendo o próprio necessariamente uma das pontas.


Características de Contratos	
Conta Registrador:	<input type="text"/> - <input type="text"/> - <input type="text"/>
Conta:	<input type="text"/> - <input type="text"/> - <input type="text"/>
Conta SINCAD:	<input type="text"/>
Código do PR:	<input type="text"/>
Código do Contrato:	<input type="text"/>
Tipo de Contrato:	<input type="text"/>
Situação do Contrato:	<input type="text"/>
Variável:	<input type="text"/>
Contrato - Data de Registro:	<input type="text"/> / <input type="text"/> / <input type="text"/> a <input type="text"/> / <input type="text"/> / <input type="text"/>
Contrato - Data de Vencimento:	<input type="text"/> / <input type="text"/> / <input type="text"/> a <input type="text"/> / <input type="text"/> / <input type="text"/>
Data Fixing:	<input type="text"/> / <input type="text"/> / <input type="text"/>
Situação da Barreira KI:	<input type="text"/>
Situação da Barreira KO:	<input type="text"/>
<input type="button" value="Pesquisar"/> <input type="button" value="Limpar Campos"/>	

Na tela de resultado é exibido link que, uma vez acionado, leva ao detalhamento das características do contrato de Opção Flexível com CCP da respectiva linha. A tela de detalhes do contrato mostra a situação do contrato no momento da consulta.

Tela de Relação

Características de Contratos

Página 1 de 1 (Linhas 1 a 1 de 1)
Data e Hora da Consulta: 10/05/2022 - 10:45:31

 Critério de pesquisa

Instrumento Financeiro	Tipo do Contrato	Tipo da Opção	Lançador (Nome Simplificado)	Lançador (Parte Registradora)	Lançador (Código do PR)	Lançador (Conta SINCAD Parte)	Lançador (CPF/CNPJ Lançador)
220092622	COMPRA	FCA	BALCAOBM	03448.00-9	90300	1609	258.215.235-83

<< 1 >>

Exibir página

Obter no formato: Excel

(continua)

Lançador (Nº de Controle do PR)	Titular (Nome Simplificado)	Titular (Contraparte Registradora)	Titular (Código do PR)	Titular (Conta SINCAD Contraparte)	Titular (CPF/CNPJ Titular)	Titular (Nº de Controle do PR)
----	BALCAOBM	03448.00-9	90300	1116	014.807.357-36	----

(continua)

Data de Registro	Data de Vencimento	Tipo de Preço	Data Fixing	Valor Base/Quantidade	Valor Base/Quantidade Atual	Boletim Opção	Prêmio Unitário	Data de Pagamento do Prêmio	Preço Exercício	Tipo Opção
09/05/2022	30/05/2022	ULTIMO	27/05/2022	500,00	500,00	Fechamento	15,00	10/05/2022	1.337,00	EUROPEIA

(continua)

Rebate Unitário	N Dias Apuração	Barreira KI	Data Barreira KI	Valor Barreira KI	Situação Barreira KI	Barreira KO	Data Barreira KO	Valor Barreira KO	Situação Barreira KO	Limitador	Monitoramento de
150,5555558	1,00	ID - KNOCK IN AND DOWN	----	1.300,00	KI NÃO ATINGIDO	----	----	----	----	----	DISCRETO

(continua)

Barreira KO	Valor Barreira KO	Situação Barreira KO	Limitador	Monitoramento de Barreiras	Tipo Indicador	Variável	Situação	Data da Antecipação	Fator Limitador	Fator Barreira KI	Fator Barreira KO
----	----	----	----	DISCRETO	AÇÕES	VALE3	CONTRATO EM ABERTO	----	----	0,972326103216156	----

(fim)

Após clicar no link do código de instrumento financeiro, é exibida, apenas para consulta de informações, a própria tela de Registro de Contrato.

Descrição dos Campos da Tela de Relação

Campo	Descrição
Instrumento Financeiro	Código do contrato pesquisado.
Tipo do Contrato	Tipo de contrato utilizado na operação de Swap com CCP.
Tipo de Opção	<p>Americana: opções que podem ser exercidas a qualquer tempo até a data de exercício.</p> <p>Europeia: opções que só podem ser exercidas na data de exercício.</p> <p>Este tipo de exercício não pode ser informado para contrato com Média Asiática</p>
Lançador (Nome Simplificado)	Nome simplificado do Participante de Registro.
Lançador (Parte Registradora)	Conta Registradora do Participante de Registro da Parte do contrato.
Lançador (Código do PR)	Código do Participante de Registro que está acessando o sistema e, consequentemente, consultando o contrato.
Lançador (Conta SINCAD Parte)	Código da Conta SINCAD do cliente de quem está consultando o contrato.
Lançador (CPF/CNPJ Lançador)	CPF/CNPJ do Lançador do contrato.
Lançador (N de Controle do PR)	Número atribuído pelo Participante de Registro para aquele contrato.
Titular (Nome Simplificado)	Nome simplificado do Participante de Registro.
Titular (Contraparte Registradora)	Conta Registradora do Participante de Registro da Contraparte do contrato.
Titular (Código do PR)	Código do Participante de Registro que está acessando o sistema e, consequentemente, consultando o contrato.
Titular (Conta SINCAD Contraparte)	Código da conta SINCAD do cliente de quem está consultando o contrato.
Titular (CPF/CNPJ Titular)	CPF/CNPJ do Titular do contrato.
Titular (Nº de Controle do PR)	Número atribuído pelo Participante de Registro para aquele contrato.
Dt. de Registro	Data de Registro do contrato pesquisado.
Dt. Vencimento	Data de vencimento do contrato.
Tipo de Preço	Indica o tipo de preço da Opção Flexível, conforme especificação da Tabela Auxiliar. Opções: Último Médio
Data Fixing	Data de observação do preço da variável, conforme especificação da Tabela Auxiliar. Opções: T-0 T-1 T-2
Valor Base/Quantidade	Quantidade da opção a ser negociada.
Valo Base/Quantidade Atual	Quantidade da opção negociada ainda vigente em contrato.
Boletim Opção	Boletim utilizado para cotação da Opção
Prêmio Unitário	Prêmio unitário acordado entre as partes
Date de Pagamento do Prêmio	Indica a data de liquidação financeira do prêmio, nos contratos com garantia a data do pagamento sempre será D+1 do registro
Preço Exercício	Preço do ativo subjacente definido entre Titular e Lançador para o exercício da opção.
Tipo de Opção	Indica o tipo de Opção Flexível com CCP.

Rebate Unitário	<p>Campo de preenchimento obrigatório somente quando escolhida opção de Registro, no campo Rebate.</p> <p>Define o valor unitário da devolução do prêmio ao titular do contrato, caso não ocorra o disparo do parâmetro do trigger (Knock In), ou ocorra o disparo do parâmetro do trigger (Knock Out), até a data de vencimento do contrato. O valor pode ser maior, igual ou menor que o prêmio pago no registro.</p>
N Dias Apuração	Caso o tipo preço seja “médio”, este campo indica o número de verificações de preço para apuração no vencimento ou Antecipação, a contar da Data de Fixing.
Barreira KI	<p>a condição previamente estabelecida pelas partes da opção para que a operação produza efeitos; in-and-up (IU): quando a taxa, o preço, o valor ou a cotação vigente na data de negociação, está abaixo do valor da barreira;</p> <p>in-and-down (ID): quando a taxa, o preço, o valor ou a cotação, vigente na data de negociação, está acima do valor da barreira;</p>
Valor Barreira KI	Indica o valor da barreira Knock In
Situação Barreira KI	Status da Barreira (KO Atingido ou Não Atingido).
Barreira KO	a condição previamente estabelecida entre as partes da opção, mediante pagamento de prêmio, para que a operação seja rescindida, disponibilizada para Registro, nos seguintes tipos: i. out-and-up (OU): quando a taxa, o preço, o valor ou a cotação, vigente na data de negociação, está abaixo do valor da barreira; ii. out-and-down (OD): quando a taxa, o preço, o valor ou a cotação, vigente na data de negociação, está acima do valor da barreira.
Valor Barreira KO	Indica o valor da barreira Knock Out
Situação Barreira KO	Status da Barreira (KO Atingido ou Não Atingido).
Limitador	<p>limitador de alta – a taxa, o preço ou a cotação, previamente estabelecido(a) pelas partes de opção de compra, a ser utilizado(a) no cálculo do valor de exercício quando a taxa, o preço ou a cotação de referência (“fixing”) vigente na ocasião do exercício da opção for superior a ele(a); e b) limitador de baixa - a taxa, o preço ou a cotação, previamente pactuado(a) pelas partes de opção de venda, a ser utilizado(a) no cálculo do valor de exercício quando a taxa, o preço ou a cotação de referência (“fixing”) vigente na ocasião do exercício da opção for inferior a ele(a);</p>
Monitoramento de Barreiras	<p>Indica o modo como será o monitoramento das barreiras.</p> <p>Apenas para Ações, Índices e ETFs as opções Discreta e Contínua estão disponíveis.</p>
Tipo de Indicador	Informar o tipo de indicador: PARIDADE, AÇÕES NACIONAIS, BDR ÍNDICES, ÍNDICES INTERNACIONAIS OU MERCADORIA.
Variável	Indica os tipos de Variável relacionados ao “Tipo Indicador” selecionado na primeira tela de registro. Combo box
Situação Contrato	<p>Indica a situação em que se encontra o contrato a ser pesquisado.</p> <p>Opções: anulado, aprovado, cancelado, contrato em aberto, contrato exercido, contrato não exercido, knock out sem rebate, liquidado por exercício antecipado, liquidado por rebate e opção vencida.</p>
Data da Antecipação	Data da Antecipação do contrato.
Fator Limitador	Indica o valor do fator de proporção entre o preço de exercício e o Limitador armazenado no contrato na data de registro
Fator Barreira KI	Indica o valor do fator de proporção entre o preço de exercício e a Barreira KI armazenado no contrato na data de registro

Fator Barreira KO	Indica o valor do fator de proporção entre o preço de exercício e a Barreira KO armazenado no contrato na data de registro
-------------------	--

4.3 Características de Contratos de Termo com CCP

Menu CCP > Contrato de Termo > Consultas > Características de Contrato de Termo

Visão Geral

Exibe os contratos efetuados pelo Participante de Registro, com as respectivas datas de vencimento e de Registro.

Consulta Contratos

Comprador (Conta Registradora)

Comprador (Conta)

Comprador (Código PR)

Comprador (Conta SINCAD)

Vendedor (Conta Registradora)

Vendedor (Conta)

Vendedor (Código PR)

Vendedor (Conta SINCAD)

Data de Início

Data de Vencimento

Situação

Código do Contrato

Pesquisar

Limpar Campos

Desistir

Ao clicar no botão “PESQUISAR”, é apresentada tela de relação.

Tela de Relação

Consulta Contratos																
Página 1 de 1 (Linhas 1 a 11 de 11) Data e Hora da Consulta: 02/05/2018 - 11:01:07																
Critério de pesquisa																
Código do Contrato	Tipo Inst. Financeiro	Comprador (Nome Simplificado)	Comprador (Conta Registradora)	Comprador (Conta)	Comprador (Código PR)	Comprador (Conta SINCAD)	CNPJ/CPF Comprador	Comprador (JP de Controle do PR)	Vendedor (Nome Simplificado)	Vendedor (Conta Registradora)	Vendedor (Conta)	Vendedor (Código PR)	Vendedor (Conta SINCAD)	CNPJ/CPF Vendedor	Vendedor (JP de Controle do PR)	Data de Registro
186509013	TERMO DE MOEDA CCP	JONATHANBM	03219-05-1	03219-05-1					JONATHANBM	03219-05-1	03219-15-4					02/05/2018

(continua)

Data Fixing	Valor Base	Valor Base Remanescente	Moeda Base(Referência)	Moeda Cotada	Taxa a Termo	Boletim - Moeda Base	Tipo Contrato	Valor Cotação
14/12/2020	12.000,00	12.000,00	USD (220) - DOLAR DOS EUA	BRL (790) - REAL	4,00000000	PTAX800 de Fechamento	TMC	5,2889000000

(fim)

Na tela de relação, a primeira coluna (contrato) identifica o número do contrato. Ao ser selecionado, exibe as características do contrato.

Descrição dos Campos da Tela Relação

Campo	Descrição
Código do Contrato	Código do contrato pesquisado.
Tipo Inst. Financeiro	Indica o tipo de Termo.
Comprador (Nome Simplificado)	Nome simplificado do Participante de Registro.
Comprador (Parte Registradora)	Conta Registradora do Participante de Registro da Parte do contrato.

Comprador (Código do PR)	Código do Participante de Registro que representa o Comprador do contrato.
Comprador (Conta SINCAD Parte)	Código da conta SINCAD do Comprador do contrato.
Comprador (CPF/CNPJ Comprador)	CPF/CNPJ do Comprador do contrato.
Comprador (N de Controle do PR)	Número atribuído pelo Participante de Registro para aquele contrato.
Vendedor (Nome Simplificado)	Nome simplificado do Vendedor do contrato.
Vendedor (Contraparte Registradora)	Conta Registradora do Participante de Registro da Contraparte do contrato.
Vendedor (Código do PR)	Código do Participante de Registro que representa o Vendedor do contrato.
Vendedor (Conta SINCAD Contraparte)	Código da conta SINCAD do Vendedor do contrato.
Vendedor (CPF/CNPJ Vendedor)	CPF/CNPJ do Vendedor do contrato.
Vendedor (N de Controle do PR)	Número atribuído pelo Participante de Registro para aquele contrato.
Data de Registro	Data de Registro do contrato pesquisado.
Dt. Vencimento	Data de vencimento do contrato.
Situação Contrato	Indica a situação em que se encontra o contrato a ser pesquisado. Opções: contrato em aberto, anulado, cancelado, vencido e aprovado.

4.4 Manutenção de Operações Pendentes

Operações > Lançamentos > Manutenção de Operações Pendentes

Visão Geral

Os lançamentos realizados no módulo de Swap, Termo com CCP e Lançamento de Operações podem ser consultados através da funcionalidade descrita abaixo. Para o Registro de Swap, Termo com CCP, Exclusão e Transferência de Contratos de Derivativos com CCP com Duplo Comando, a confirmação da operação pode ser realizada por meio da confirmação do lançamento, por meio dessa funcionalidade.

Serão apresentados os contratos que atendam a pesquisa de acordo com o preenchimento de filtros da tela de pesquisa:

A interface de pesquisa 'Manutenção de Operações Pendentes' apresenta os seguintes campos de filtro:

- Parte (Conta): Campo de texto com máscara de CPF/CNPJ.
- Contraparte (Conta): Campo de texto com máscara de CPF/CNPJ.
- Tipo de Instrumento Financeiro: Menu suspenso.
- Código IF: Campo de texto.
- Tipo de Operação: Menu suspenso.
- Modalidade: Menu suspenso.
- Situação: Menu suspenso.
- Meu número: Campo de texto.
- Número CETIP: Campo de texto.

Na base da interface, há três botões: 'Pesquisar', 'Limpar Campos' e 'Desistir'.

Após realizada a pesquisa, o sistema exibirá uma tela de relação, conforme abaixo.

Tela de Relação

Manutenção de Operações Pendentes											
Página 1 de 1 (Linhas 1 a 1 de 1) Data e Hora da Consulta: 04/01/2019 - 11:18:10											
Critério de pesquisa											
Ação	Parte (Conta)	Contraparte (Conta)	Tipo de Instrumento Financeiro	Código IF	Número CETIP	Meu número	Tipo de Operação	Ponta na Operação	Situação	Modalidade	Rentabilidade/Indexador/Taxa Flutuante
	03454.00-0	05000.00-5	TCCP	190100002	2019010417673764	7875	REGISTRO	COMPRADOR	PENDENTE DE LANCAMENTO, CONTRAPARTE	SEM MODALIDADE CCP	% da Taxa Flutuante

Para o Participante de Registro que lançou a operação ao clicar em campo “Ação”, é possível cancelar a operação (CANCELAR) e verificar as informações inseridas no momento do registro (DETALHAR) conforme imagem abaixo:

> Operações > Lançamentos > Manutenção de Operações Pendentes											
Manutenção de Operação Pendente											
Página 1 de 1 (Linhas 1 a 1 de 1) Data e Hora da Consulta: 04/01/2019 - 11:20:50											
Critério de pesquisa											
Ação	Parte (Conta)	Contraparte (Conta)	Tipo de Instrumento Financeiro	Código IF	Número CETIP	Meu número	Tipo de Operação	Ponta na Operação	Situação		
	03454.00-0	05000.00-5	TCCP	190100002	2019010417673764	7875	REGISTRO	COMPRADOR	PENDEN		
<div> <div>CANCELAR</div> <div>DETALHAR</div> </div>										Atualizar	Voltar

Para o Participante de Registro que ainda não lançou a operação ao clicar em campo “Ação”, é possível confirmar a operação (CONFIRMAR) e verificar as informações inseridas no momento do Registro (DETALHAR) conforme imagem abaixo:

> Operações > Lançamentos > Manutenção de Operações Pendentes											
Manutenção de Operação Pendente											
Página 1 de 1 (Linhas 1 a 1 de 1) Data e Hora da Consulta: 04/01/2019 - 12:08:36											
Critério de pesquisa											
Ação	Parte (Conta)	Contraparte (Conta)	Tipo de Instrumento Financeiro	Código IF	Número CETIP	Meu número	Tipo de Operação	Ponta na Operação	Situação		
	05000.00-5	03454.00-0	TCCP	190100002	2019010417673764		REGISTRO	VENDEDOR	PENDEN		
<div> <div>CONFIRMAR</div> <div>DETALHAR</div> </div>										Atualizar	Voltar
<div> <div>1</div> <div>Exibir página</div> </div>											

4.5 Consulta lançamentos de Opção Flexível com CCP

CCP > Contrato de Opções > Consultas > Lançamentos

Visão Geral

Os lançamentos realizados no módulo de Opção Flexível com CCP podem ser consultados através da funcionalidade descrita abaixo.

Serão trazidos os contratos que atendam a pesquisa de acordo com o preenchimento de campo da tela abaixo:

CCP > Contrato de Opções > Consultas > Lançamentos

Lançamentos

Titular (Conta Registrador):

.

-

Titular (Conta):

.

-

Lançador (Código do PR):

Titular (Conta SINCAD):

Lançador (Conta Registrador):

.

-

Lançador (Conta):

.

-

Titular (Código do PR):

Lançador (Conta SINCAD):

Tipo de Contrato:

Situação:

Variável:

Tipo Operação:

Nº Operação CETIP:

Meu número:

Código do Contrato:

Pesquisar

Limpar Campos

Após realizada a pesquisa, o sistema exibirá uma tela de relação com os seguintes campos:

Tela de Relação

Nº Operação CETIP	Conta Registradora-Titular	Conta-Titular	Conta SINCAD-Titular	Código do PR-Titular	CPF/CNPJ-Titular	Membro de Compensação-Titular	Taxa Operacional-Titular	Valor-Titular	Nº Controle do PR-Titular	Conta Repasse-Titular
2024010202475776	28860 00-2	---	---	27	---	COMPENSADOR DO TITULAR	---	---	---	---

(continua)

Contraparte Registradora-Lançador	Conta-Lançador	Conta SINCAD-Lançador	Código do PR-Lançador	CPF/CNPJ-Lançador	Membro de Compensação-Lançador	Taxa Operacional-Lançador	Valor-Lançador	Nº Controle do PR-Lançador	Conta Repasse-Lançador
28824 00-0	28824 10-3	2 464 246 3	---	41053392818	COMPENSADOR DO LANÇADOR	---	---	---	---

(continua)

Nº Operação	Tipo de Contrato	Código de Contrato	Situação	Modalidade de Liquidação	Meu Número	Tipo Indicador	Data Início	Data Vencimento	Data de Liquidação	Variável	Quantidade	Código Confirmação Lançamento Pendente
REGISTRO CONTRATO OPCAO COMPRA	---	---	PENDENTE DE LANÇAMENTO: TITULAR SEM MODALIDADE CCP	---	45347	ACOE5	02/01/2024	31/01/2024	01/02/2024	ABEV3	200.00	---

(continua)

Preço de Exercício-Venda	Preço de Exercício-Compra	Data Liquidação do Exercício	Tipo Preço	Nº Dias de Apuração	Tipo Opção	Data Fixing	Limitador-Venda	Limitador-Compra	Prêmio Unitário-Venda	Prêmio Unitário-Compra	Data de Pagamento do Prêmio
---	60.00 D+1	---	U	1 EUROPEIA	D-1	---	---	130.00	---	---	2.00 03/01/2024

(continua)

Valor do Prêmio	ID - Knock In and Down	IU - Knock In and UP	OD - Knock Out and Down	OU - Knock Out and UP	Tipo de Rebate	Rebate Unitário	Data de Liquidação do Rebate	Monitoramento de Barreiras	Boletim	Proteção contra Proventos
400.00	---	---	---	---	---	---	---	---	---	Fechamento: SIM

(fim)

Descrição dos campos da Tela de Relação

Campo	Descrição
Nº Operação <i>CETIP</i>	Número atribuído pelo Participante de Registro para aquele contrato
TITULAR	
Conta Registradora-Titular	Conta do Participante do Titular do contrato.
Conta-Titular	Conta de Registro da Titular do contrato.
Conta SINCAD-Titular	Código da conta SINCAD do cliente Titular do contrato
Código do PR-Titular	Código do Participante de Registro (Código do PR Sincad) do Titular do contrato
CPF/CNPJ-Titular	CPF/CNPJ do Titular do contrato.
Membro de Compensação-Titular	Nome simplificado do MC do PR Sincad do Titular do contrato
Taxa Operacional-Titular	Tipo do valor da taxa operacional da operação do Titular, se aplicável.
Valor-Titular	Valor da taxa operacional da operação do Titular, se aplicável.
Nº Controle do PR-Titular	Número atribuído pelo Participante de Registro do Titular do contrato.
Conta Repasse-Titular	Conta de repasse do cliente final (cessionário da operação) do Titular, se houver
LANÇADOR	
Contraparte Registradora-Lançador	Conta do Participante do Lançador do contrato.
Conta Lançador	Conta de Registro da Lançador do contrato.
Conta SINCAD-Lançador	Código da conta SINCAD do cliente Lançador do contrato
Código do PR-Lançador	Código do Participante de Registro (Código do PR Sincad) do Lançador do contrato
CPF/CNPJ Lançador	CPF/CNPJ do Lançador do contrato.
Membro de Compensação-Lançador	Nome simplificado do MC do PR Sincad do Lançador do contrato
Taxa Operacional-Lançador	Tipo do valor da taxa operacional da operação do Lançador, se aplicável.
Valor-Lançador	Valor da taxa operacional da operação do Lançador, se aplicável.
Nº Controle do PR-Lançador	Número atribuído pelo Participante de Registro para aquele contrato.
Conta Repasse-Lançador	Número atribuído pelo Participante de Registro do Lançador do contrato.
CARACTERÍSTICAS – Dados básicos do Contrato	
Conforme Lista de Relação de campos da consulta de características do contrato de Opções	

4.6 Consultas e relatórios

Consulta OTC

CCP > Consultas e relatórios > Consulta OTC

Visão Geral

Consulta OTC

Conta Registradora

PR

Conta

Conta Sincad

Tipo Operação

Tipo IF

Código IF

Situação

Tipo Indicador

Variável Parte/Variável Opção/Moeda Base

Variável Contraparte

Data de Liquidação

Data Operação

Data de Vencimento

Núm. Controle Lançamento

Número Controle da Operação

Operação Broker

Pesquisar

Limpar Campos

Desistir

Após a consulta, o sistema trará até 500 resultados das operações encontradas de acordo com os filtros selecionados e oferece a possibilidade de extração de arquivo .csv.

O arquivo será enviado via malote do Participante de Registro e disponibilizado em: *Transf. de Arquivo > Arquivo > Receber Arquivos*.

Esse arquivo apresentará operações de: Registro, Antecipação, Anulação, Exercício de opção, Vencimento, Ativos Vencidos e Acionamento de barreira Knock out de até D-5 (dias úteis anteriores).

Após realizada a pesquisa, o sistema deverá exibir uma tela de relação com os seguintes campos:

Consulta OTC

Página 1 de 1 (Linhas 1 a 4 de 4)
Data e Hora da Consulta: 18/03/2020 - 16:28:50

Critério de pesquisa

Código do Contrato	Nº de Controle do PR	Num Broker	Meu número	Produto	Código Contrato	Situação Contrato	Nome PR Parte	Participante(Nome Simplificado)	Participante(Conta)	Conta Registradora (Parte)	Código PR Parte	Nome Membro Compensacao Parte	Código Membro Compensacao Parte	Nome Cliente Parte
200306746			823100316	OCCP	22905551	CONTRATO EM ABERTO	SENIOR SOLUTION S.A.	SENIORBM	04312.00-0	04312.00-0	2245	SENIOR SOLUTION S.A.	2245	SENIOR SOLUTION S.
200306746			707350311	OCCP	22905551	CONTRATO EM ABERTO	SENIOR SOLUTION S.A.	SENIORBM	04312.00-0	04312.00-0	2245	SENIOR SOLUTION S.A.	2245	SENIOR SOLUTION S.
200306746			61840313	OCCP	22905551	CONTRATO EM ABERTO	SENIOR SOLUTION S.A.	SENIORBM	04312.00-0	04312.00-0	2245	SENIOR SOLUTION S.A.	2245	SENIOR SOLUTION S.
200306746			182733246	OCCP	22905551	CONTRATO EM ABERTO	SENIOR SOLUTION S.A.	SENIORBM	04312.00-0	04312.00-0	2245	SENIOR SOLUTION S.A.	2245	SENIOR SOLUTION S.

<<

1

>>

Exibir página

Obter no formato:

Excel

Descrição dos campos da Tela de Relação

Campo	Descrição
Código do Contrato	Código do contrato pesquisado.
Nº Controle do PR	Campo de uso livre do Participante para informar um número de controle interno da operação na instituição.
Num Broker	Número gerado ao realizar a brokeragem da operação.
Meu número	Número interno de identificação do lançamento. Com até 10 dígitos
Produto	apresenta o nome do produto pendente de lançamento;
Código Contrato	Código referente ao contrato
Situação Contrato	Indica a situação em que se encontra o contrato a ser pesquisado. (Pendente de lançamento - Lançador ou Titular).
Nome PR Parte	Nome do Participante
Participante (Nome Simplificado)	Nome simplificado do Participante de Registro.
Participante (Conta)	Conta Registradora do Participante de Registro parte do contrato.
Conta Registradora (Parte)	Indica o número da conta própria ou do cliente que é Parte na operação.
Código PR Parte	Indica o código no sistema de cadastro B3 do Participante de Registro "Parte" da Operação
Nome Membro Compensação Parte	Nome do Membro de Compensação da Parte
Código Membro Compensação Parte	Indica o código do Membro de Compensação do Participante de Registro "Parte" da operação, informado no sistema SINCAD. Preenchido default.
Nome Cliente Parte	Nome do cliente a ser informado pela Parte

Mov-Balcão

CCP > Consultas e relatórios > Mov-Balcão

Visão Geral

O arquivo MovBalcão tem por objetivo disponibilizar as movimentações realizadas pelo Participante de Registro, conforme data solicitada. Por meio dessa tela é possível solicitar o arquivo MovBalcão a qualquer momento, durante o horário de funcionamento do sistema.

Arquivo no formato "txt." que contempla as seguintes operações efetuadas:

- Cancelamento de Antecipação;
- Cancelamento de Registro;
- Exclusão;
- Liquidação Antecipada; e
- Transferência.

Esse arquivo pode ser gerado com data de até D-5.

Contratos Movimentados (Mov-Balcão)

PR

Data de Movimentação / / 2024

Movimentações

☐ Cancelamento de Liquidação

☐ Cancelamento de Registro

☐ Exclusão

☐ Liquidação Antecipada

☐ Transferência

O arquivo será disponibilizado no módulo de *Transf. de Arquivo > Arquivo > Receber Arquivo*. Quando ocorrer alguma operação dentre as que foram descritas acima, será gerado um arquivo após o fechamento do sistema (no batch noturno) que estará disponível também, no módulo de Transf. de Arquivo com estas operações que foram realizadas no dia para consulta no dia seguinte

NegBalcão

CCP > Consultas e relatórios > Neg-Balcão

Visão Geral

O arquivo NegBalcão tem por objetivo disponibilizar a posição atualizada dos contratos do Participante de Registro, conforme data solicitada e tipos de “situação” filtrados na pesquisa.

Por meio dessa tela é possível solicitar o arquivo NegBalcão a qualquer momento, durante o horário de funcionamento do sistema NoMe.

Arquivo no formato “txt.” que possibilita a conciliação dos contratos conforme filtro solicitado.

Contratos Negociados (Neg-Balcão)

PR

Data Negociação / / 2024

Situação

Contas SINCAD

De acordo com o filtro “Situação” aplicado nesta consulta, o sistema gerará um relatório que será disponibilizado no módulo de *Transf. de Arquivo > Arquivos > Receber Arquivos*.

- Arquivo “**NEGBALCÃO – APROVADOS**”

Gerado sob demanda. Contempla todos os contratos que foram registrados no dia (Situação “Aprovado”). Caso haja proventos nessa data, os contratos terão os valores já ajustado pelo respectivo provento se aplicar. Mesmo que não tenha provento agendado para data em questão, o dia o arquivo será gerado diariamente, para toda pregão, contendo toda a posição em aberto.

- Arquivo “**NEGBALCAO – CONTRATO EM ABERTO**”

Gerado sob demanda. Contempla todos o estoque de contrato do Participante (Situação “Contrato em Aberto”). Caso haja proventos nessa data, os contratos já terão os valores ajustados pelo respectivo provento que se aplicar. Mesmo que não tenha provento agendado para data em questão, o dia o arquivo será gerado diariamente, para toda pregão, contendo toda a posição em aberto

- Arquivo **“NEGBALCAO – TODOS”**

Gerado sob demanda. Contempla todas as operações e situações de contratos

Adicionalmente, outros arquivos são gerados automaticamente pelo sistema e disponibilizado no módulo *Transf. de Arquivo > Arquivos > Receber Arquivos*, conforme detalhado a seguir.

- Arquivo **“NEGBALCAO-APROVADOS-AUTOMATICO”**

Gerado automaticamente pelo sistema após o fechamento da grade de registro da CCP, contemplando todos os contratos que foram registrados no dia (Situação “Aprovado”). Caso haja proventos nessa data, os contratos terão os valores já ajustado pelo respectivo provento se aplicar. Mesmo que não tenha provento agendado para data em questão, o dia o arquivo será gerado diariamente, para toda pregão, contendo toda a posição em aberto.

- Arquivo: **“NEGBALCAO-CONTRATOS-EM-ABERTO-PROVENTOS”**.

Gerado automaticamente pelo sistema após o fechamento da grade de registro da CCP, contemplando todo o estoque de contrato do Participante (Situação “Contrato em Aberto”). Caso haja proventos nessa data, os contratos já terão os valores ajustados pelo respectivo provento que se aplicar. Mesmo que não tenha provento agendado para data em questão, o dia o arquivo será gerado diariamente, para toda pregão, contendo toda a posição em aberto.

- Arquivo **“NEGBALCAO-CONTRATOS-EM-ABERTO-ANTES-DOS-PROVENTOS”**

Gerado automaticamente pelo sistema após o fechamento da grade de registro da CCP, contemplando todo o estoque de contrato do Participante (Situação “Contrato em Aberto”). Caso haja proventos nessa data, os contratos não terão os valores ajustados.

4.7 Consulta de Operações

Operações > Consultas > Consulta Operação CCP

Visão Geral

Esta função permite a consulta das operações realizadas em até D-5 dos derivativos com CCP (Termo, Swap e Opção Flexível com CCP).

É necessário que ao menos um dos campos seja preenchido. Caso o Participante de Registro não preencha o filtro “Participante”, são apresentados, conforme as informações fornecidas na tela de filtro, todos os contratos por ele registrados que passaram por movimentações (operações) em até D-5, sendo o próprio, necessariamente uma das pontas.

Filtro Consulta Operacao CCP

Participante (Nome Simplificado)

Participante (Conta)

Contraparte (Nome Simplificado)

Contraparte (Conta)

Tipo Operação

Tipo IF

Cod. Instrumento Financeiro

Modalidade Liquidação

Situação

Data de Liquidação

Data Operação 9 / 3 / 2020

Num. Controle Lançamento

Número Controle da Operação

Após realizada a pesquisa, o sistema deverá exibir uma tela de relação com os seguintes campos:

Relação Consulta Operacao CCP
Página 1 de 273 (Linhas 1 a 25 de 6824)
Data e Hora da Consulta: 09/03/2020 - 11:26:23

Clique aqui para pesquisar

Participante (Nome Simplificado)	Participante (Conta)	Participante (PR)	Participante (Sincad)	Tipo Operação	Tipo de Operação	C/V	Cod. Instrumento Financeiro	Tipo IF	Data Emissão	Data Vencimento	Quantidade	PU	Valor	Modulo	Modalidade	Situação	Num. Controle Lançamento	Data de Liquidação	Data Operação	Contraparte (Nome Simplificado)	Contraparte (Conta)
BALCAGB	03448-00-9	90300	1	68	PAGAMENTO DE PREMIO LANCADOR	200303471	OCCP	06/03/2020	19/05/2021	0	858.00000000	9	999.999.999.1234567890	88.579.999.992.235.57	OCCP	SEM MODALIDADE CCP FINALIZADA	182632727	09/03/2020	09/03/2020	BALCAGB	03448-00-9

(continua)

Contraparte (PR)	Contraparte (Sincad)	Número Operação Original	Data Operação Original	PU Op Original	Qtd Op Original	NuOp	Número Controle da Operação	Cód.Proc.	Fator Antecipação Parte	Fator Antecipação Contraparte	Situação do Contrato	Data Inclusão	Data Última Atualização
90300	1116						2020030611854811	N			CONTRATO EM ABERTO	06/03/2020 18:26:32	06/03/2020 18:26:36

(fim)

Descrição dos campos da Tela de Relação


Campo	Descrição
Participante (Nome Simplificado)	Nome simplificado do Participante de Registro.
Participante (Conta)	Conta Registradora do Participante de Registro parte do contrato.
Participante (PR)	Código do Participante de Registro que está efetuando o lançamento
Participante (Sincad)	Indica o código no sistema de cadastro SINCAD do Participante de Registro "Parte" da Operação.
Tipo Operação	Tipo de operação pendente (Registro ou Antecipação).
Tipo de Operação	Descrição da operação realizada.
C/V	Indicação da posição das pontas do contrato (P1 - Comprador/ P2 - Vendedor).
Cod. Instrumento Financeiro	Número gerado no momento do Registro pelo sistema.
Tipo IF	TCCP (para Termo), SCCP (para Swap) e OCCP (para Opção).
Data Emissão	Data na qual o contrato foi emitido.
Data Vencimento	Data na qual o contrato vence.
Quantidade	Quantidade negociada no contrato.
PU	Preço Unitário Inicial do contrato.
Valor	Valor base do contrato.
Modulo	CETIP21

Campo	Descrição
Modalidade	Indicação da modalidade CCP.
Situação	Indica a situação em que se encontra a operação pesquisada.
Num. Controle Lançamento	Número gerado no momento do Registro pelo sistema.
Data de Liquidação	Data da Antecipação da operação.
Data Operação	Data em que a operação/movimentação foi realizada.
Contraparte (Nome Simplificado)	Nome simplificado do Participante de Registro.
Contraparte (Conta)	Conta Registradora do Participante de Registro contraparte do contrato.
Contraparte (PR)	Código que identifica o Participante de Registro com quem é efetuado o contrato
Contraparte (Sincad)	Indica o código no sistema de cadastro SINCAD do Participante de Registro "Contraparte" da Operação.
Número Operação Original	Número Operação Original.
Data Operação Original	Data Operação Original.
PU Op Original	PU Op Original.
Qtd Op Original	Qtd Op Original.
NuOp	Número da Operação.
Número Controle da Operação	Número gerado pelo sistema após a realização da operação.
Cód.Proc.	Preenchimento com "N".
Fator Antecipação Parte	Fator para atualização do valor base remanescente, compondo o financeiro da ponta do Participante de Registro.
Fator Antecipação Contraparte	Fator para atualização do valor base remanescente, compondo o financeiro da ponta do Participante de Registro.
Situação do Contrato	Status do contrato
Data Inclusão	Data de inclusão da operação/movimentação.
Data Última Atualização	Data de atualização da operação, caso houver.

4.8 Consulta de Arquivos e Relatórios

Para baixar os arquivos e relatórios, o Participante deve seguir o caminho abaixo:

Transf. De Arquivos > Arquivo > Receber Arquivos



Após preencher o número do malote e clicar em pesquisar, o Participante de Registro poderá encontrar os seguintes relatórios e arquivos:

- **PS_RT_G015_199**

Arquivo no formato "txt." de conciliação com todas as operações em aberto e eventos realizados pelo participante.

- **Neg-Balcão**

Arquivo no formato "txt." que contempla a conciliação dos contratos registrados no dia ou da posição em aberto (conforme filtro de pesquisa solicitado na respectiva tela de solicitação) do Participante de Registro.

- **Mov-Balcão**

Arquivo no formato "txt." que contempla operações (movimentações) efetuadas.

- **Tar Analítico** – Lançamento de tarifação, por tipo de contrato: Formato Excel

Contempla o detalhamento analítico da tarifação das operações de: Registro, Antecipação, Transferência e no primeiro dia útil do mês os valores de tarifação da permanência.

- **Tar Sintético** – extrato consolidado de tarifação do mês referente: Formato Pdf

Contempla todos os eventos da tarifação de Registro, Antecipação, Transferência e no primeiro dia útil do mês os valores de tarifação da permanência. Relatório disponível sempre no primeiro dia útil do mês mostrando o consolidado dos valores de tarifação.

- **Relatório de Contratos em Aberto:** Formato PDF

Relatório no formato pdf que traz as operações de termo, swap e opção em aberto diariamente.

- **Notas**

As notas demonstram com detalhes e os parâmetros dos eventos em d+1 realizados pelos participantes. Os tipos de notas são:

- Nota de Registro;
- Nota de Antecipação;
- Nota de Transferência;
- Nota de Antecipação de Opções Flexíveis com CCP;
- Nota de Pagamento de Rebate; e
- Nota de Vencimento.

Transf.de Arquivo > Arquivo > Arquivos Públicos

- **TarBalcão**

Este arquivo no formato "txt." representa todas os valores da tabela de Tarifação da B3 pagas pelo Participante de Registro referente aos Derivativos de Balcão com CCP, dividido pelos códigos dos tipos de contratos: Termo, Opção Flexível e Swap com CCP.

- **IndexadoresCCP**

Possui o de/ para das variáveis e indexadores utilizados para a geração do arquivo de registro dos contratos de Opções, Swap e Termo.

4.9 Consulta – Histórico de Ajuste de Proventos de Ações e BDRs com CCP

Índices Financeiros > Consultas > Histórico de Ajuste de Proventos de Ações CCP

Visão Geral

Esta função permite a consulta das operações ajustadas pela ocorrência de evento corporativo no ativo objeto do contrato em aberto.

É necessário que ao menos o preenchimento do campo “Tipo IF” e a conta ou o código do Participante.

Histórico de Ajuste de Proventos de Ações CCP

Tipo IF

Participante (Conta)

Participante (Código do PR)

Código do IF

Código da Ação

Descrição do Provento

Período do Ajuste -

Após realizada a pesquisa, o sistema deverá exibir uma tela de relação com os seguintes campos:

Página 1 de 932 (Linhas 1 a 25 de 23284)
Data e Hora da Consulta: 22/09/2020 - 12:26:31

 Critério de pesquisa

Código da Ação	Código do IF	Preço de Exercício Anterior	Preço de Exercício Atual	Prêmio Unitário Anterior	Prêmio Unitário Atual	Limite Anterior	Limite Atual	Barreira ID Anterior	Barreira ID Atual	Barreira IU Anterior	Barreira IU Atual	Barreira OD Anterior	Barreira OD Atual	Barreira OU Anterior	Barreira OU Atual	Rebate Unitário Anterior	Rebate Unitário Atual
ABEV3 FECHAMENTO	190900050	1.058,000000000000	1.057,830000000000														

Valor de Ajuste	Quantidade Anterior	Quantidade Atual	Quantidade Antecipada Anterior	Quantidade Antecipada Atual	Descrição do Provento	Fator de Ajuste por Bonificação	Data e Hora do Ajuste	Usuário
0,20					DIVIDENDO		02/10/2019 19:03:03	CETIP

Os campos identificados como “Anterior” referem-se aos valores da característica do contrato vigentes até a data em que o ajuste devido à ocorrência de evento corporativo foi aplicado ao contrato para o respectivo provento.

Os campos identificados como “Atual” referem-se aos valores da característica do contrato já ajustados em decorrência do respectivo provento.

5 VARIÁVEIS ACEITA POR TIPO DE CONTRATO.

5.1 Tabela Auxiliares – Swap, Termo e Opções

Estão disponíveis no Site da B3 em http://www.b3.com.br/pt_br/produtos-e-servicos/registro/derivativos-de-balcao/, Com Garantia, selecionar o produto desejado, e o submenu “Características Técnicas”.

6 TARIFAÇÃO

Mercado de Balcão - Derivativos com CCP

As tarifas do Mercado de Balcão segregada por produtos dos Derivativos de Balcão com CCP estão disponíveis no site da B3 em http://www.b3.com.br/pt_br/produtos-e-servicos/tarifas/